

# **CONCERTATION** (ZAE n R) **PUBLIQUE**

**Zones d'Accélération des  
Energies Renouvelables**

**DU 8 au 29**  
**janvier 2024**

**DONNEZ VOTRE AVIS !**



Ville de Nandy  
[www.nandy.fr](http://www.nandy.fr)

## **Du 8 au 29 janvier 2024, participez à la concertation publique sur les zones d'accélération de la production d'énergies renouvelables.**

La loi d'accélération de la production d'énergies renouvelables, dite loi « APER » du 10 mars 2023 demande aux communes de définir des zones d'accélération pouvant accueillir des installations de production d'énergies renouvelables.

### **Les énergies renouvelables concernées sont :**

- L'éolien (transforme l'énergie cinétique du vent)
- Le photovoltaïque (énergie électrique produite à partir du rayonnement solaire)
- La géothermie (consiste à récupérer la chaleur dans le sol.)
- La chaleur renouvelable (consiste à récupérer la chaleur, par exemples des usines ou des ordures ménagères)
- Les bio gaz et la méthanisation (consiste à produire du gaz à partir de déchets organiques (fumier, lisier, bio déchets, ...))
- L'hydroélectricité (exploite l'énergie potentielle des flux d'eau)

Durant la période de consultation du 8 au 29 janvier 2024 :

Le dossier peut être consulté en mairie ou sur le site internet de la ville.

Envoyez vos remarques ou suggestions à [mairie@nandy.fr](mailto:mairie@nandy.fr)

Répondez sur le registre papier mis à votre disposition à l'accueil de la Mairie aux jours et heures d'ouverture habituels.

## Conseil Municipal du 18 décembre 2023

### Délibération n° 2023-06-63 : Définition des zones d'accélération énergies renouvelables – Lancement de la démarche d'élaboration

L'an deux mille vingt trois, le **lundi 18 décembre 2023 à 20 heures**, le Conseil Municipal, légalement convoqué, s'est réuni en séance publique à la mairie de Nandy, sous la Présidence de Monsieur René RÉTHORÉ, son Maire en exercice.

**Date de convocation :** 12 décembre 2023

**Nombre de conseillers municipaux :**

En exercice : 29

**Date d'affichage :** 12 décembre 2023

Présents : 19

Votants : 29

**Secrétaire de séance :** Madame Claudie ORMEAUX

#### Présents :

Monsieur René RÉTHORÉ, Monsieur Grégory MASSAMBA, Madame Claudie ORMEAUX, Monsieur Laurent VANDERHAEGHE, Madame Margaret DE GROOT, Monsieur Alexandre VIERA, Madame Sophie JACOTIN, Monsieur Roland DELATTRE, Madame Isabelle JOURDAIN, Madame Stéphanie FOURNEL, Madame Emilie LARGE, Madame Jenna SALORD, Monsieur Abdelkrim TABBOU, Coumar PREM, Madame Manon SALOMONI-GOMES, Madame Fatima GACEM, Monsieur Jean-Marc MAUGUIN, Monsieur Patrick KATAKO, Monsieur Jean-Pierre JACQUART.

#### Absents excusés et représentés :

Madame Carole TUAL donne pouvoir à Madame Claudie ORMEAUX  
Monsieur Jean-Marie VAYER donne pouvoir à Monsieur Alexandre VIEIRA  
Monsieur Simon YORO donne pouvoir à Monsieur Laurent VANDERHAEGHE  
Madame Meryem GÜLSEN donne pouvoir à Madame Margaret DE GROOT  
Monsieur Florian GERBER donne pouvoir à Monsieur René RETHORE  
Madame Joana DISTIN donne pouvoir à Madame Stéphanie FOURNEL  
Monsieur Alexis CABELLO donne pouvoir à Monsieur Roland DELATTRE  
Madame Marie KOUNDOU donne pouvoir à Monsieur Grégory MASSAMBA  
Monsieur Jean-François RIOS donne pouvoir à Madame Sophie JACOTIN  
Monsieur Claude ARNOU donne pouvoir à Monsieur Jean-Pierre JACQUART

#### Absents:

#### Exposé :

La loi du 10 mars 2023 relative à l'Accélération de la Production d'Énergies Renouvelables (APER) prévoit que les communes identifient les ZAEnR, « après concertation du public selon des modalités qu'elles déterminent librement ». Dans le cadre de l'identification des ZAEnR, la concertation des citoyens est donc obligatoire.

La concertation est un dispositif participatif visant à recueillir l'avis des habitants, avant que la décision soit prise. La loi APER dispose également que les modalités de concertation sont choisies librement.

Les énergies renouvelables concernées sont :

- L'éolien (transforme l'énergie cinétique du vent),
- Le photovoltaïque (énergie électrique produite à partir du rayonnement solaire),
- La géothermie (consiste à récupérer la chaleur dans le sol),
- La chaleur renouvelable (consiste à récupérer la chaleur, par exemples des usines ou des ordures ménagères),
- Les bio gaz et la méthanisation (consiste à produire du gaz à partir de déchets organiques (fumier, lisier, bio déchets, ...),



- L'hydroélectricité (exploite l'énergie potentielle des flux d'eau).

La Ville veut protéger la qualité de vie des Nandéens en tenant compte des enjeux du territoire (risques naturels, biodiversité, paysages, patrimoine, activités civiles, ressource en eau...), tout en développant l'installation de production d'énergies renouvelables.

Pour la concertation, le Maire PROPOSE de :

- Mettre à disposition du public les pièces permettant la compréhension du choix de la localisation des zones d'accélération par EnR et de mettre un registre à disposition du public aux jours et heures d'ouverture de la mairie **du 8 janvier 2024 au 29 janvier 2024** :
  - ✕ Lundi de 14h30 à 17h30
  - ✕ Mardi de 9h00 à 12h00 et de 14h30 à 17h30
  - ✕ Mercredi de 14h30 à 17h30
  - ✕ Jeudi de 14h30 à 17h30
  - ✕ Vendredi de 9h00 à 12h00 et de 14h30 à 17h30
  - ✕ Samedi de 10h00 à 12h30
- Organiser une consultation par voie électronique du **8 janvier 2024 au 29 janvier 2024 inclus** (soit 21 jours) sur le site de la ville : <https://www.nandy.fr>.

A l'issue de la concertation, un bilan des contributions sera présenté et des modifications des propositions de zonage pourront être examinées et débattues au sein du Conseil municipal.

**VU** le Code Général des Collectivités Territoriales,

**VU** la loi n° 2023-175 du 10 mars 2023 relative à l'accélération de la production d'énergies renouvelables,

**CONSIDERANT** que l'article 15 de la loi n° 2023-175 du 10 mars 2023 relative à l'accélération de la production d'énergies renouvelables permet aux communes de proposer des Zones d'Accélération pour le développement de la production d'énergies renouvelables (ZAEEnR).

**CONSIDERANT** que ces ZAEEnR doivent permettre d'identifier les secteurs susceptibles d'accueillir des équipements de production d'énergie renouvelable (photovoltaïque, méthanisation, éolien, géothermie, etc.).

**CONSIDERANT** que la loi prévoit que la commune doit librement déterminer les modalités de la concertation avec le public.

**LE CONSEIL MUNICIPAL,**  
**Sur proposition du Maire,**  
**Après en avoir délibéré,**

**DÉCIDE A L'UNANIMITE (29 VOIX POUR)** de fixer les modalités de la concertation avec la population, durant toute la durée de l'élaboration comme suit :

- Mise à disposition du public d'un registre aux jours et heures d'ouverture de la mairie du 8 janvier au 29 janvier 2024 inclus.
- Organisation d'une consultation par voie électronique du 8 janvier au 29 janvier 2024 inclus sur le site de la ville.

**DIT** qu'à l'issue de la concertation, un bilan des contributions sera présenté et des modifications des propositions de zonage pourront être examinées et débattues à un prochain conseil municipal.

**Fait et délibéré les jour, mois et an susdits et ont les membres présents signé au registre.**  
**Pour copie conforme.**

**Nandy, le 18 décembre 2023**

René RÉTHORÉ,  
Maire

# **CARTES DE NANDY**

## **PRÉVISION DES ZONES D'ACCÉLÉRATION DES ÉNERGIES RENOUVELABLES**

- **Ressources géothermales de surface**
- **Géothermie profonde - Température du réseau**
- **Réseau de chaleur**
- **Hydraulique**
- **Solaire / Toiture - Parking - Sol**
- **Méthanisation**
- **Éolien**

**RESSOURCES  
GÉOTHERMALES  
DE SURFACE**

## NANDY - ENR / RESSOURCES GÉOTHERMALES DE SURFACE

L'ensemble des zones est proposé par la commune (sauf zones naturelles)



Ressources géothermales de surface sur échangeur ouvert (nappe) en Ile-de-France

- Potentiel moyen de la ressource
- Potentiel fort de la ressource
- Potentiel très fort de la ressource



**ÉNERGIES RENOUVELABLES : LA GÉOTHERMIE DE SURFACE  
RÉUSSIR LA TRANSITION ÉNERGÉTIQUE DE MON TERRITOIRE**



ENR&R [ 012221 ] - **GÉOTHERMIE DE SURFACE [ 012221-1 ]** - RÉCUPÉRATION DE CHALEUR [ 012221-2 ] - BOIS ÉNERGIE [ 012221-3 ] - GÉOTHERMIE PROFONDE [ 012221-4 ] - SOLAIRE THERMIQUE [ 012221-5 ] - PHOTOVOLTAÏQUE [ 012221-6 ] - ÉOLIEN TERRESTRE [ 012221-7 ] - RÉSEAU DE CHALEUR [ 012221-8 ] - MÉTHANISATION [ 012221-9 ] - HYDRO-ÉLECTRICITÉ [ 012221-10 ]

Les communes sont des acteurs essentiels à la mise en œuvre de la loi relative à l'accélération de la production d'énergies renouvelables. Elles ont un rôle majeur à jouer dans le développement de ces filières nécessaires à la lutte contre le changement climatique et au renforcement de notre souveraineté énergétique. Ce jeu de fiches présente la diversité des énergies renouvelables à développer, leurs intérêts et les enjeux. Elles visent à contribuer aux débats et à la mise en œuvre des objectifs de planification.

**La géothermie de surface, comment ça marche ?**

La géothermie de surface concerne l'exploitation de la chaleur contenue dans le sous-sol jusqu'à 200 m. À ces profondeurs, la température relativement stable et autour d'une dizaine de degrés Celsius nécessite l'utilisation d'une pompe à chaleur pour valoriser l'énergie thermique du sous-sol.



**Production 2020**  
**4,77 TWh/an**  
(de chaleur renouvelable)



**Objectifs de consommation**  
visés par la Programmation Pluriannuelle de l'Énergie - PPE  
à l'horizon 2028 (consommation finale) :  
**7 TWh/an** (+ 50 % par rapport à 2020)



**Émissions de CO<sub>2</sub>**

**15 g CO<sub>2</sub>/kWh<sub>th</sub>**  
en phase d'exploitation



**Coût du MWh produit (2020)**

**De 86 et 122 € ht/MWh**  
(coût complet moyen des pompes à chaleur sur champ de sondes)



**95 € ht/MWh**

(coût complet moyen des pompes à chaleur sur aquifère superficiel)



**Emprise au sol**

(surface artificialisée)

**100 à 1 900 ha/MWh.an**



**Emplois**

**1 470**

ETP (2020)



## ? De quoi parle-t-on ?

La **géothermie de surface** (également appelée « géothermie Très Basse Énergie » ou « géothermie assistée par pompe à chaleur ») concerne l'exploitation de l'énergie contenue dans le sous-sol jusqu'à 200 m. À ces profondeurs, la température relativement stable et autour d'une dizaine de degrés Celsius nécessite le recours à une pompe à chaleur pour valoriser l'énergie thermique du sous-sol.

La géothermie de surface comprend principalement les installations de pompe à chaleur (PAC) :

- sur eau de nappe souterraine (sur aquifère superficiel) ;
- sur capteurs enterrés (capteurs horizontaux, sondes géothermiques verticales, échangeurs compacts géothermiques, géostructures énergétiques, etc.).

Les installations de PAC géothermiques couvrent des besoins de chaud (chauffage, eau chaude sanitaire) et de froid / rafraîchissement pour des bâtiments dont la surface varie d'une centaine de mètres carrés à plusieurs dizaines de milliers.

Leur mise en œuvre peut être envisagée en neuf comme en rénovation : habitat individuel et collectif, tertiaire (bureaux, établissements de santé et scolaires, maisons de retraite, bâtiments communaux, hôtellerie, grandes surfaces commerciales), centres aquatiques, secteur agricole (chauffage des serres)...

### Typologie de solutions géothermiques de surface



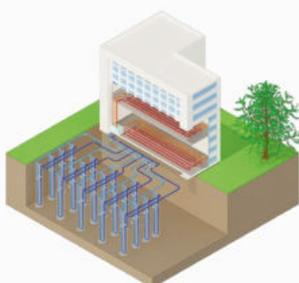
Pompe à chaleur sur eau de nappe souterraine



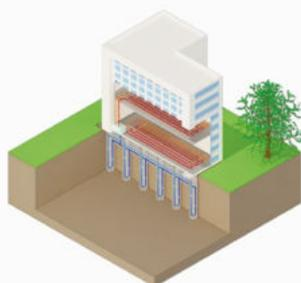
Pompe à chaleur sur corbeilles géothermiques



Pompe à chaleur sur capteurs enterrés horizontaux



Pompe à chaleur sur sondes géothermiques



Pompe à chaleur sur géostructures énergétiques

Source : [www.geothermies.fr](http://www.geothermies.fr)

## 🎯 Enjeux et perspectives

Les solutions de géothermie de surface représentaient moins de 1 % de la consommation finale de chaleur en 2020 (environ 4,8 TWh de chaleur renouvelable géothermique) en France métropolitaine. Le gisement reste donc largement sous exploité bien que disponible localement 24 h/24 sur plus de 85 % du territoire national (source BRGM).

Pour accélérer le développement de la géothermie de surface et profonde, le Gouvernement (avec l'ADEME) a élaboré un plan d'action national comprenant des mesures visant à :

- **Améliorer l'accompagnement technique et financier** des porteurs de projet ;
- Améliorer notre connaissance du sous-sol pour aider la prise de décision ;
- **Simplifier la réglementation** pour faciliter et accélérer le montage des projets ;
- Sensibiliser les acteurs locaux notamment par la mise en place d'une animation géothermie régionale ;
- **Structurer la filière** et renforcer sa capacité de production et de forage ;
- Développer l'offre de formations en lien avec la géothermie de surface sur tous les maillons de la chaîne de valeur des opérations.



## Quel intérêt pour mon territoire ?



### EMPLOIS LOCAUX

La géothermie de surface est une filière pourvoyeuse d'emplois dans des domaines et qualifications variés : forages, génie civil, génie thermique (installation de pompe à chaleur et équipements associés), maintenance, etc.



### ÉNERGIE LOCALE

La géothermie de surface est une énergie renouvelable et locale. Il faut prioriser son usage dans les zones favorables, en particulier dans les zones vertes et oranges définies par le cadre réglementaire de la géothermie de minime importance.



## Que puis-je faire en tant qu'élu.e ?

1

**Créer des conditions favorables d'accompagnement** (programmation, planification, animation et relais d'information) et/ou **mettre à disposition des outils d'aide à la décision** (schéma directeur énergies, cadastre géothermique, etc.)

2


**Porter des projets de géothermie** sur le patrimoine des communes et à l'échelle des territoires (mise en place de contrats chaleur renouvelable patrimoniaux et/ou territoriaux).

3

En tant qu'autorité organisatrice du service public de distribution de la chaleur, **étudier le développement de réseaux** de chaleur et/ou de froid ou de boucle d'eau tempérée à énergie géothermique.

4

**Valoriser les retours d'expérience** auprès d'autres collectivités et entreprises.



## Idées reçues et sujets de débat

### USAGES DE LA GÉOTHERMIE DE SURFACE :

Les coûts d'investissements pour l'installation de pompes à chaleur géothermiques varient en fonction de la puissance de l'équipement et des propriétés du sous-sol. En raison des coûts liés aux forages, les sommes à investir sont plus élevées que pour les installations fonctionnant avec des énergies traditionnelles (gaz naturel ou fuel) ou que celles des pompes à chaleur aérothermiques. Mais les coûts d'exploitation sont très faibles et stables dans le temps.

L'ensemble assure un retour sur investissement en 4 à 13 ans, les temps les plus courts étant observés dans le secteur collectif et tertiaire dès lors qu'il y a aussi des besoins de froid / rafraîchissement à couvrir. La durée de vie d'un forage est d'au moins 50 ans et celle d'une pompe à chaleur géothermique de plus de 20 ans.

### SISMICITÉ :

La géothermie de surface ne présente aucun risque de sismicité.

### IMPACT SUR LES NAPPES PHRÉATIQUES :

La géothermie de surface n'a pas d'impact sur les nappes phréatiques et ne les pollue pas.

# Grandes étapes de projet

La réalisation d'un projet de géothermie de surface nécessite de respecter plusieurs étapes, notamment pour répondre aux questions d'ordre technologique, économique ou juridique. Des premières études jusqu'à la mise en service de l'installation, il faut compter une à deux années pour faire aboutir un projet. Pour la collectivité porteuse de projet, bien s'entourer à chaque étape est essentiel. Le projet se déroule en 4 étapes :



## Initiation du projet

- Se construire une vision juste de la planification énergétique de son territoire pour atteindre les objectifs fixés en matière d'environnement, d'urbanisme, de politique énergétique, et de réglementation en vigueur ;
- Connaître le potentiel géothermique de son territoire ;
- S'informer des retours d'expériences locaux auprès d'autres collectivités ou entreprises ;
- Définir son projet et vérifier la pertinence de la solution géothermique.

Durée : *quelques mois*



## Étude d'opportunité, étude de faisabilité

- Se faire accompagner pour réaliser les études nécessaires (chargé de mission chaleur renouvelable, animateur régional géothermie, bureaux d'études, AMO) : affiner l'état des lieux, le montage technique et juridique ;
- Faire réaliser une note d'opportunité géothermie « gratuite » par une structure compétente (chargé de mission chaleur renouvelable ou animateur régional géothermie) ;
- En cas de pertinence avérée, faire réaliser une étude de faisabilité par des bureaux d'études qualifiés pour vérifier la pertinence technique et économique du projet ;
- Rédiger le Cahier des charges pour la consultation des entreprises ;
- Faire adhérer au projet (réunion publique d'informations et de sensibilisation, acceptabilité des riverains, etc.).

Durée : *3 à 6 mois*



## Conception et réalisation

- Demander l'appui d'un AMO ;
- Choisir le montage juridique (gestion directe ou déléguée) ;
- Consolider le plan de financement (dont les aides publiques de l'ADEME) ;
- Assurer le suivi du chantier et veiller au respect des objectifs du Cahier des Clauses Techniques Particulières (CCTP) et aux objectifs fixés (conformité lors de la mise en service).

Durée : *6 à 12 mois*



## Fonctionnement et suivi

- Organiser la mise en service de l'installation ;
- Assurer la formation d'exploitation (chaufferie, local technique...);
- Assurer le suivi des performances de l'installation (comptage énergétique / monitoring/reporting).

Durée : *± 20 ans*

# Chiffres clés

Secteur	Nombre de pompes à chaleur installées	Puissance calorifique installée (MW)	Production d'EnR (TWh/an)	Durée de vie des installations
Individuel	195 000	2 340	3,63	<ul style="list-style-type: none"> <li>■ 20 à 24 ans (pompes à chaleur géothermiques)</li> <li>■ + de 50 ans (forages)</li> </ul>
Tertiaire	9 200	230	0,36	
Résidentiel Collectif	2 300	506	0,78	
<b>Total</b>	<b>206 500</b>	<b>3 076</b>	<b>4,77</b>	



## Ressources

Approfondissez votre réflexion et passez à l'action avec des témoignages, méthodes, chiffres clés...



ademe.fr



012221-1

**GÉOTHERMIE PROFONDE  
TEMPÉRATURE  
DU RÉSERVOIR**

## NANDY - ENR / GEOTHERMIE PROFONDE - TEMPÉRATURE DU RÉSERVOIR

L'ensemble des zones est proposé par la commune (sauf zones naturelles)



Température du réservoir (en C°)





**CLÉS POUR AGIR**

**ÉNERGIES RENOUVELABLES : LA GÉOTHERMIE PROFONDE  
RÉUSSIR LA TRANSITION ÉNERGÉTIQUE DE MON TERRITOIRE**




ENR&R [ 012221 ] - GÉOTHERMIE DE SURFACE [ 012221-1 ] - RÉCUPÉRATION DE CHALEUR [ 012221-2 ] - BOIS ÉNERGIE [ 012221-3 ] -  
**GÉOTHERMIE PROFONDE [ 012221-4 ]** - SOLAIRE THERMIQUE [ 012221-5 ] - PHOTOVOLTAÏQUE [ 012221-6 ] - ÉOLIEN TERRESTRE [ 012221-7 ] -  
RÉSEAU DE CHALEUR [ 012221-8 ] - MÉTHANISATION [ 012221-9 ] - HYDRO-ÉLECTRICITÉ [ 012221-10 ]

Les communes sont des acteurs essentiels à la mise en œuvre de la loi relative à l'accélération de la production d'énergies renouvelables. Elles ont un rôle majeur à jouer dans le développement de ces filières nécessaires à la lutte contre le changement climatique et au renforcement de notre souveraineté énergétique. Ce jeu de fiches présente la diversité des énergies renouvelables à développer, leurs intérêts et les enjeux. Elles visent à contribuer aux débats et à la mise en œuvre des objectifs de planification.

**La géothermie profonde,  
comment ça marche ?**

On appelle géothermie profonde l'exploitation de l'énergie contenue dans le sous-sol. Située à des profondeurs comprises entre 200 et 2 500 m de profondeur, l'eau présente dans des aquifères profonds est captée par forages et sert de vecteur pour transférer la chaleur des profondeurs vers la surface.



**Production 2020**

**2 TWh**

soit 0,58 % du mix de production d'énergies d'origines renouvelables.

**Objectifs de consommation**  
visés par la Programmation  
Pluriannuelle de l'Énergie - PPE à  
l'horizon 2028 (production finale) :

**+100 %** (par rapport à 2022)



**Émissions de CO<sub>2</sub>**  
sur le cycle de vie

**10 g CO<sub>2</sub>/kWhth<sup>1</sup>**



**Coût du MWh produit**

**15 - 55 € ht**  
(coût moyen<sup>2</sup>)



**38 € ht** (coût médian en sortie  
de centrale de production)



**Emprise au sol**

(surface artificialisée)

**100 à 1 900 ha/MWh.an**



**Emplois**



**2 210 ETP** (fin 2020)<sup>3</sup>

1. ADEME, projet EGS Alsace.

2. Étude ADEME de 2020 relative aux coûts de la chaleur renouvelable en France

3. ADEME : Étude marchés et emplois concourant à la transition énergétique dans le secteur des énergies renouvelables et de récupération - Septembre 2022.

## ? De quoi parle-t-on ?

La géothermie profonde consiste à utiliser la chaleur de l'eau puisée dans les aquifères entre 500 et 2 500 m de profondeur pour la transférer à des réseaux de chaleur à fin de chauffage. À grande profondeur, l'eau est en effet très chaude, et sa chaleur augmente avec la profondeur. Dans la nappe située sous Paris et une partie de la région parisienne, la température à 1 000 m est de l'ordre de 45 °C. Et sur certains forages plus profonds, cette température peut atteindre 90 °C.

**Une installation type de géothermie profonde est couplée à un réseau de chaleur. Elle est constituée d'un doublet de forages :**

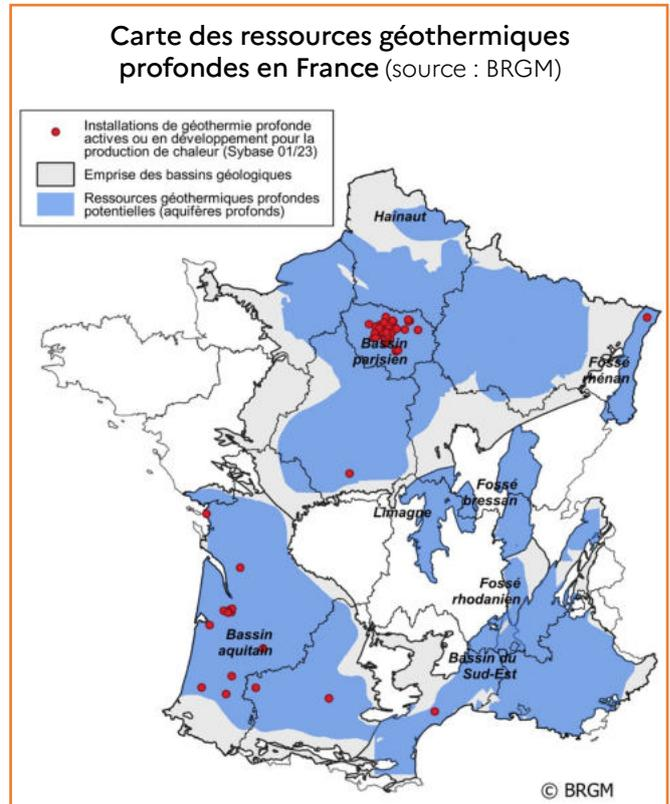
- Un premier forage producteur puise le fluide géothermique dans l'aquifère ;
- Un second forage de réinjection rejette dans l'aquifère d'origine du fluide géothermique refroidi après exploitation en surface de son contenu énergétique.

Le doublet est connecté à un échangeur qui transfère la chaleur du fluide géothermique à l'eau du réseau de chaleur qui alimente des unités de chauffage urbain (taille moyenne = 5 000 à 6 000 équivalent-logements), le chauffage de serres, de piscines, d'établissements thermaux, de bâtiments communaux, l'aquaculture ou encore le séchage de produits agricoles.

La géothermie est une énergie qui se consomme localement. Elle ne nécessite pas de transport de combustibles (fossiles ou biomasse) par camions jusqu'au site de production et limite ainsi les nuisances (émissions polluantes, trafic, accidents, etc.). Elle est aussi celle qui mobilise le moins de terrain en surface, rapporté au MW installé. Ses installations (forage, réseau de chaleur) sont en effet toutes enterrées à l'exception de la chaufferie d'appoint.

Les autres nuisances, notamment sonores, sont limitées au chantier de forage dont la durée s'étale sur 3 à 4 mois, 24 h/24 (pour un chantier type de forages profonds en région Île-de-France).

Moyennant un entretien régulier des puits et des équipements, la durée de vie d'une installation est d'une trentaine d'années. À l'issue de cette période, les puits sont rebouchés et, si la ressource géothermique est toujours exploitable, de nouveaux puits peuvent alors être forés.



On estime que 30 % du territoire français pourrait exploiter cette ressource pour le chauffage urbain, en particulier les bassins parisiens, aquitains et sud-est, les fossés Bressan, Rhénan et Rhodanien, ainsi que la Limagne (cf. carte ci-dessus).

## 🎯 Enjeux et perspectives

La France dispose d'une longue et riche expérience en matière de géothermie profonde, aujourd'hui reconnue à l'international. Pour des raisons historiques, cette énergie renouvelable s'est jusqu'à présent surtout développée en région Île-de-France.

L'enjeu est de poursuivre le déploiement de nouvelles installations dans cette région et d'inciter collectivités locales et opérateurs énergétiques à initier de nouveaux projets dans d'autres régions où cette filière est moins connue et peu développée, malgré ses atouts.

Pour accélérer le développement de la géothermie de surface et profonde, le Gouvernement (avec l'ADEME) a élaboré un plan d'action national concernant des mesures visant à :

- **Améliorer l'accompagnement technique et financier** des porteurs de projet ;
- Améliorer notre connaissance du sous-sol pour aider la prise de décision ;
- **Simplifier la réglementation** pour faciliter et accélérer le montage des projets ;
- Sensibiliser les acteurs locaux notamment par la mise en place d'une animation géothermie régionale ;
- **Structurer la filière** et renforcer sa capacité de production et de forage ;
- Développer l'offre de formations en lien avec la géothermie profonde sur tous les maillons de la chaîne de valeur des opérations.



## Quel intérêt pour mon territoire ?



### EMPLOIS LOCAUX

Par les activités qu'elle génère, la géothermie profonde est une source indirecte de création d'emplois locaux, surtout lorsqu'elle est valorisée pour d'autres usages que le chauffage de bâtiments comme l'agro-industrie (séchage d'aliments), la pisciculture ou la balnéologie.



### ÉQUITÉ SOCIALE

La géothermie profonde étant le plus souvent couplée à un réseau de chaleur, elle bénéficie aux nombreux usagers raccordés au réseau.

Si un projet de géothermie profonde nécessite un investissement initial important, le coût du MWh produit est parmi les moins élevés, et reste peu sensible à l'évolution du coût des énergies fossiles, contribuant ainsi à contenir la précarité énergétique.



### ÉNERGIE LOCALE

La géothermie profonde est une énergie renouvelable et locale, qui se consomme sur place. Compte tenu de son coût et de son impact environnemental limité, il convient de prioriser son usage dans les zones qui lui sont favorables.



## Que puis-je faire en tant qu'élu·e ?

1

**Créer des conditions favorables d'accompagnement** (programmation, planification, animation et relais d'information) et/ou **mettre à disposition des outils d'aide à la décision** (schéma directeur énergies, cadastre géothermique, etc.).

2

En tant qu'autorité organisatrice du service public de distribution de la chaleur, **étudier le développement de réseaux** de chaleur et/ou de froid ou de boucle d'eau tempérée à énergie géothermique.

3

**Bien s'entourer** : animateur·rice régionale géothermie, chargés de mission chaleur renouvelable, ADEME, AMO, Bureau d'études, etc.

4

**Valoriser les retours d'expérience** auprès d'autres collectivités et entreprises.



## Idées reçues et sujets de débat

### SISMICITÉ :

Le sujet de débat qui revient le plus souvent concernant la géothermie profonde porte sur le risque de sismicité qui serait induit par la réalisation et l'exploitation.

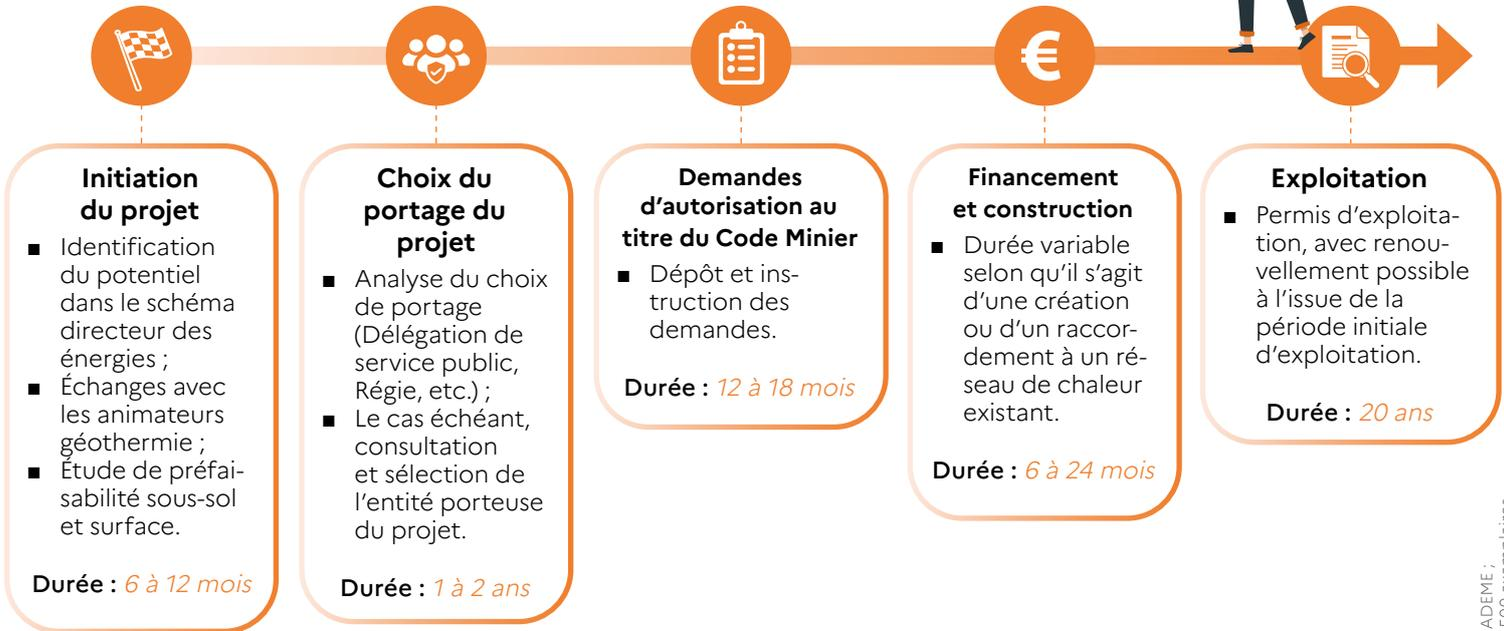
Ce risque est très faible et n'a jamais été observé en contexte sédimentaire, tel que la géothermie sur réseaux de chaleur se pratique en France.

Lorsqu'il existe, ce risque sismique concerne exclusivement des projets de géothermie profonde de type EGS (Enhanced Geothermal System ou « géothermie profonde des réservoirs fracturés ») avec des profondeurs de forages généralement supérieures à 3 km. Une seule opération française, menée au nord de Strasbourg, avait provoqué une sismicité ressentie en surface, en raison d'opérations de stimulation mal maîtrisées par l'opérateur. Un guide des bonnes pratiques pour la maîtrise de la sismicité induite par les opérations de géothermie a été publié récemment. Deux opérations implantées dans le nord de l'Alsace fonctionnent sans problème de sismicité et d'autres projets de co-production lithium/géothermie sont à l'étude.



# Grandes étapes de projet

La réalisation d'un projet de géothermie profonde nécessite de respecter plusieurs étapes, notamment pour répondre aux questions d'ordre technologique, économique ou juridique. Des premières études jusqu'à la mise en service de l'installation, il faut compter plusieurs années pour faire aboutir un projet. Pour la collectivité porteuse de projet, bien s'entourer à chaque étape est essentiel.



Réglementairement, **le code minier encadre la réalisation et l'exploitation d'un projet de géothermie profonde**. L'instruction des dossiers est assurée localement par la DREAL (Direction régionale de l'environnement, de l'aménagement et du logement). Cette réglementation suppose l'octroi par l'administration de différents titres miniers : permis exclusif de recherche, demande d'autorisation d'ouverture de travaux miniers, autorisation d'exploitation. Ils sont accordés sur la base de dossiers que le porteur du projet (la collectivité ou son délégataire) doit constituer.

## Chiffres clés

Installations en services	Nombre de Français chauffés	Coût d'investissement (installation avec 2 puits, hors réseau)	Temps moyen de développement d'un projet	Durée de vie moyenne d'une installation
80	> 1 M	11 à 16 M€	4 à 6 ans	30 ans

**Ressources**

Approfondissez votre réflexion et passez à l'action avec des témoignages, méthodes, chiffres clés...



ademe.fr

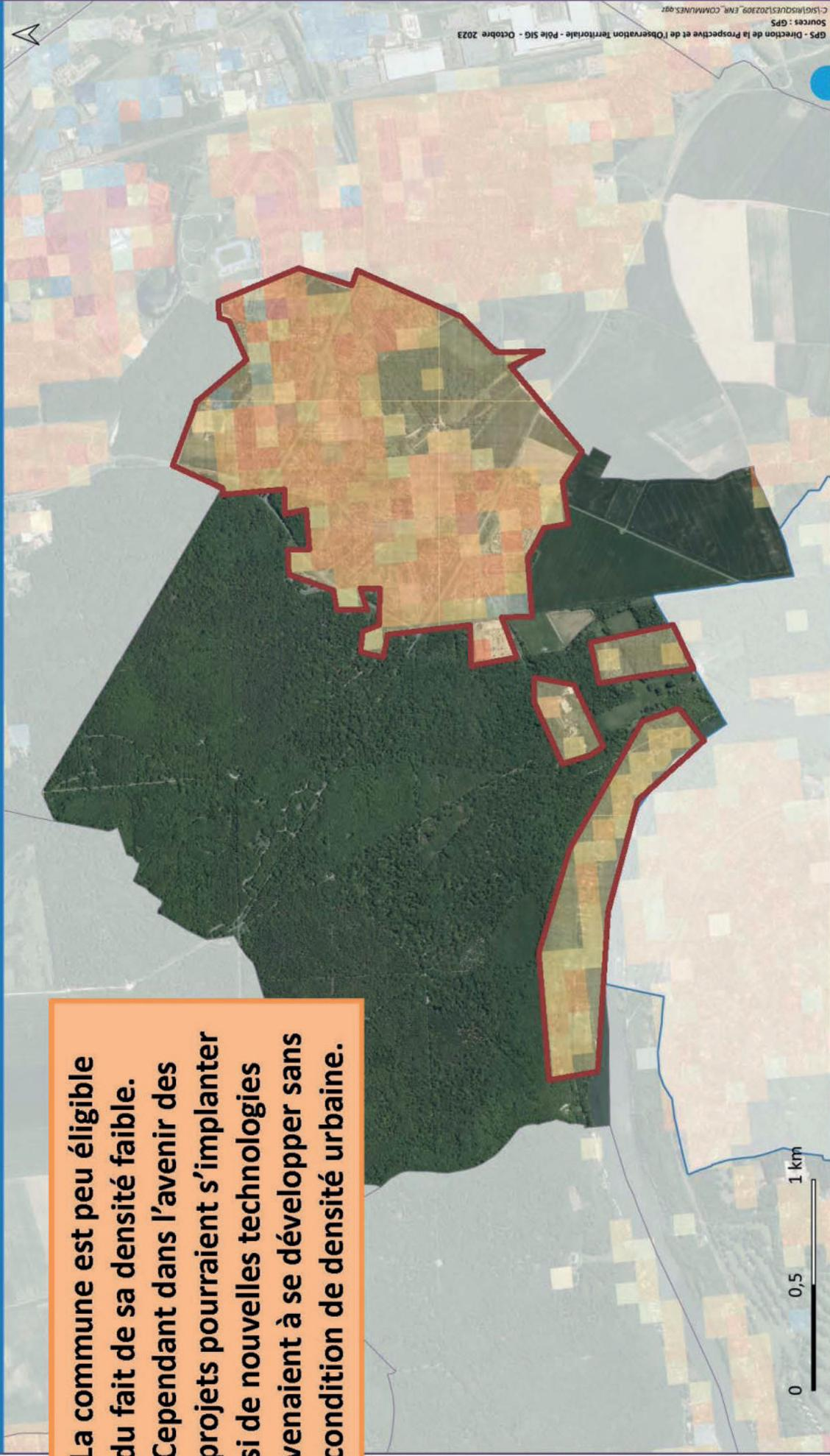


012221-4

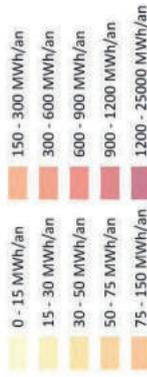
# **RÉSEAU DE CHALEUR**

## NANDY - ENR / RÉSEAU DE CHALEUR


**La commune est peu éligible du fait de sa densité faible. Cependant dans l'avenir des projets pourraient s'implanter si de nouvelles technologies venaient à se développer sans condition de densité urbaine.**



### Besoin de chaleur résidentiel




### Besoin de chaleur tertiaire





**ÉNERGIES RENOUVELABLES : LES RÉSEAUX DE CHALEUR  
RÉUSSIR LA TRANSITION ÉNERGÉTIQUE DE MON TERRITOIRE**



ENR&R [ 012221 ] - GÉOTHERMIE DE SURFACE [ 012221-1 ] - RÉCUPÉRATION DE CHALEUR [ 012221-2 ] - BOIS ÉNERGIE [ 012221-3 ] - GÉOTHERMIE PROFONDE [ 012221-4 ] - SOLAIRE THERMIQUE [ 012221-5 ] - PHOTOVOLTAÏQUE [ 012221-6 ] - ÉOLIEN TERRESTRE [ 012221-7 ] - **RÉSEAU DE CHALEUR [ 012221-8 ]** - MÉTHANISATION [ 012221-9 ] - HYDRO-ÉLECTRICITÉ [ 012221-10 ]

Les communes sont des acteurs essentiels à la mise en œuvre de la loi relative à l'accélération de la production d'énergies renouvelables. Elles ont un rôle majeur à jouer dans le développement de ces filières nécessaires à la lutte contre le changement climatique et au renforcement de notre souveraineté énergétique. Ce jeu de fiches présente la diversité des énergies renouvelables à développer, leurs intérêts et les enjeux. Elles visent à contribuer aux débats et à la mise en œuvre des objectifs de planification.

**Le réseau de chaleur, comment ça marche ?**

Un réseau de chaleur est un système de distribution de chaleur produite de façon centralisée et desservant une pluralité d'usagers. Il comprend une ou plusieurs unités de production de chaleur, un réseau de distribution primaire dans lequel la chaleur est transportée par un fluide caloporteur, et un ensemble de sous-stations d'échange, à partir desquelles les bâtiments sont desservis par un réseau de distribution secondaire.



**Production 2021**

**30 TWh**

de chaleur distribuée (8,7 % du mix de production d'énergies d'origines renouvelables).



**Émissions de CO<sub>2</sub>**  
sur le cycle de vie

**125 g/kWh** (fortes

variations d'un réseau à l'autre)

**Prix moyen de la chaleur distribuée**

**80 € ht/MWh**



**Emplois**

**3 450**

ETP (1 590 pour travaux, 1 860 pour activité « distribution »)

**Objectifs de consommation**  
visés par la Programmation Pluriannuelle de l'Énergie - PPE  
à l'horizon 2028 (consommation finale) :

**de 31 à 36 TWh**  
EnR&R distribués

**Principales sources d'approvisionnement**



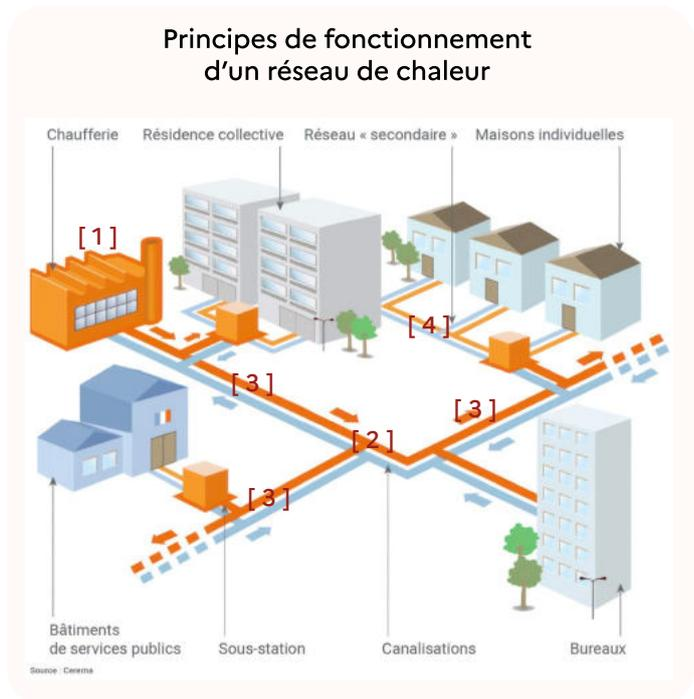
# ? De quoi parle-t-on ?

Les réseaux de chaleur alimentent des bâtiments à partir d'un ou plusieurs moyens de production de chaleur centralisés fonctionnant notamment à l'aide d'énergies renouvelables et de récupération (63 % de l'alimentation) :

- Biomasse ;
- Géothermie (profonde, de surface, sur eaux de mer, de lac ou usées...);
- Solaire thermique ;
- Chaleur fatale issue d'unités d'incinération de déchets, de sites industriels, de data center, etc.

Comme le montre le schéma ci-contre, la chaleur est produite dans une unité de production [1] et transportée à l'aide d'un fluide caloporteur qui circule dans un réseau dit « primaire » [2]. Au pied de chaque bâtiment, un système échangeur [3] fait passer la chaleur du réseau primaire vers un réseau dit « secondaire » [4] qui circule à l'intérieur du bâtiment et vient alimenter des radiateurs pour le chauffage ou les canalisations d'eau chaude sanitaire. Par extension, on associe aux « réseaux de chaleur » les réseaux de froid dédiés au rafraîchissement.

La majorité des réseaux distribue une eau à environ 100 °C. En optimisant les besoins de chaleur des bâtiments raccordés (travaux d'efficacité énergétique), cette température peut être abaissée afin de consommer moins de ressources et de mobiliser un panel plus large de moyens de production : géothermie de surface, récupération de chaleur sur eaux usées ou data center, etc. Parmi les modèles efficaces qui ont fait leurs preuves dans les « écoquartiers » figurent ainsi ceux où une boucle d'eau tempérée entre 10 et 30 °C est réchauffée au niveau des bâtiments via des pompes à chaleur.



## 🎯 Enjeux et perspectives

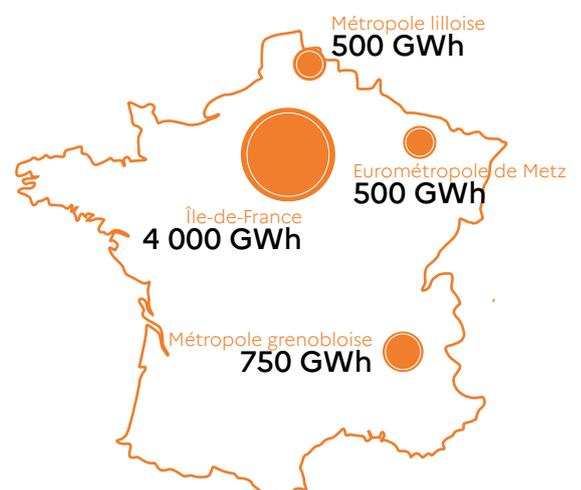
La dimension locale des énergies utilisées est un argument très fort en faveur du développement des réseaux de chaleur et de froid. Utiliser la chaleur produite par une usine et non exploitée jusqu'alors, des nappes géothermiques ou de la biomasse issue de sous-produits de l'activité économique concourt à s'approprier davantage les ressources et atouts de son territoire.

La loi sur la transition énergétique pour la croissance verte a fixé l'objectif de multiplier par cinq la quantité de chaleur et de froid renouvelables et de récupération livrée par les réseaux d'ici 2030 (référence 2012). Objectif : 39,5 TWh distribués, toutes sources confondues (Énergies renouvelables et de récupération - EnR&R ou fossile). La PPE actuelle fixe un objectif de 31 à 36 TWh EnR&R distribués à horizon 2028.

Les réseaux de chaleur aujourd'hui déployés ont des dimensions très hétérogènes allant de quelques centaines de MWh délivrés par an, à plusieurs millions de MWh alimentant plus de 500 km de réseau (Île-de-France).

Les réseaux constituent également, en tant que tels, une infrastructure de transition énergétique de long terme structurante pour un quartier.

### Exemples de réseaux de grandes dimensions (GWh délivrés / an)





## Quel intérêt pour mon territoire ?



### ÉNERGIE LOCALE ET ÉQUITÉ SOCIALE

Les réseaux de chaleur se verdissent aujourd'hui en remplaçant progressivement le gaz par des sources d'approvisionnement plus renouvelables. En moyenne, la chaleur distribuée par les réseaux français est produite à 63 % par des EnR&R locales. Le prix des ressources EnR&R étant moins fluctuant que celui du gaz ou de l'électricité, les réseaux de chaleur constituent un moyen de donner de la visibilité aux abonnés, dont les bailleurs sociaux, pour mieux maîtriser leur budget.



### EMPLOIS LOCAUX

Les réseaux de chaleur et de froid contribuent à l'emploi local sur toute la chaîne de valeur, depuis l'installation jusqu'à l'exploitation. On estime à 3 500 le nombre d'ETP concernés. En outre, ces réseaux offrent des débouchés directs et de longs termes aux filières du gaz, de la biomasse, de la géothermie et tout autre moyen de production qui contribuent à son approvisionnement.



### ÉCONOMIE DE FACTURE

Le prix des ressources EnR&R est moins fluctuant que celui du gaz ou de l'électricité. Les réseaux de chaleur constituent donc un moyen de donner de la visibilité aux abonnés pour mieux maîtriser leur budget « chauffage ». Autre atout, ces réseaux sont soumis à une TVA à 5,5 % dès lors que la chaleur est issue à plus de 50 % de ressources renouvelables. Un moyen de plus pour les collectivités locales de réduire la facture énergétique.



## Que puis-je faire en tant qu'élu·e ?

1

**Bien connaître les demandes de chaleur actuelle et future** sur son territoire et les réglementations qui visent à les réduire (pour identifier et dimensionner au plus juste les moyens de production).

2

**Caractériser les gisements** de chaleur EnR et de récupération (gisements géothermiques, usines de valorisation des déchets, etc.) qui permettront d'alimenter le réseau.

3

**Identifier le foncier** disponible et les travaux d'infrastructures qui pourraient avoir un impact sur le déploiement du réseau (ex. : passage de tramway).

4

**Anticiper les projets de rénovation** et de construction qui faciliteraient le raccordement à un réseau.

5

**Valoriser l'opportunité économique** pour les usagers, en plus des vertus environnementales.



## Idées reçues et sujets de débat

### ÉMISSIONS :

Les idées reçues sur les réseaux de chaleur concernent très souvent celles sur les moyens de production, notamment la production de chaleur à partir de chaudières biomasse (qualité d'air, question sur la durabilité de l'approvisionnement...).

### GESTION DES SERVICES :

La part des EnR&R dans les réseaux de chaleur a doublé depuis 2009. Dépendants moins des énergies fossiles que d'autres vecteurs, les réseaux ont vu leur compétitivité se renforcer après la crise énergétique. Les demandes de raccordement se sont multipliées et la réponse des opérateurs n'a parfois pas satisfait certains demandeurs (délais, montant, etc.).

La création d'une Commission Consultative des Services Publics Locaux (CCSPL) dans les communes de plus de 10 000 habitants est un élément majeur de réponse à ces enjeux. Elle permet d'associer les citoyens à la gestion des services publics locaux.



# Grandes étapes de projet



Le projet se déroule en 4 étapes :



Cofinancement : ADEME, via le Fonds Chaleur

Soutien : TVA réduite

Dans certains périmètres dits de « développement prioritaire », la réglementation impose que tout bâtiment en construction ou en rénovation importante soit raccordé au réseau existant (dérogations possibles). Ce « classement automatique du réseau » nécessite encore davantage de pédagogie qu'auparavant et les décideurs locaux doivent aborder tout projet avec transparence et transversalité.

Pour accompagner les élus dans leur démarche, le réseau associatif et de bureaux d'études est vaste : AMORCE, CEREMA, FNCCR, CIBE (et la FEDENE pour les acteurs industriels ou bureaux d'études). L'Observatoire des réseaux de chaleur et de froid (<https://www.observatoire-des-reseaux.fr>) recense ces organisations.

## Chiffres clés

Nombre de réseaux	± 900
Nombre de projets liés aux réseaux depuis 2009 (dont extensions)	1 190
Nombre de kilomètres de réseaux (dont déployés depuis 2009)	6 530 (3 280)
Nombre de bâtiments raccordés	44 945
Montant annuel des marchés construction - gestion - exploitation/maintenance des réseaux de chaleur	644 M€
Type de montage juridique	Régie, concession, affermage, Société d'Économie Mixte...



### Ressources

Approfondissez votre réflexion et passez à l'action avec des témoignages, méthodes, chiffres clés...



ademe.fr



012221-8

# **HYDRAULIQUE**

## NANDY - ENR / HYDRAULIQUE

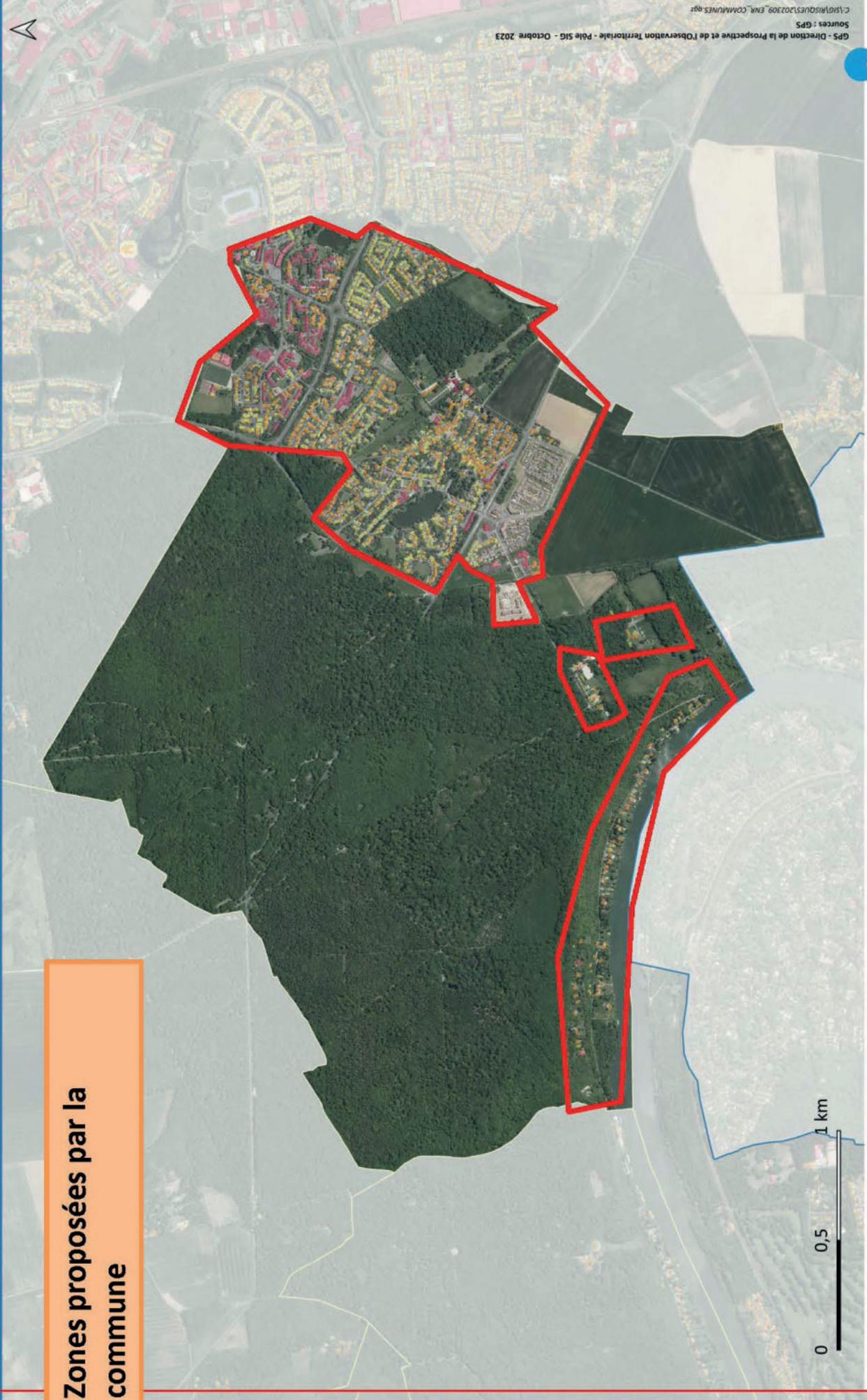
**Les bords de Seine sont principalement des propriétés privées. Peu de projet semble éligible.**



**SOLAIRE**  
**TOITURE - PARKING - SOL**

## NANDY - ENR / SOLAIRE - TOITURE

Zones proposées par la commune



**Cadastre solaire**

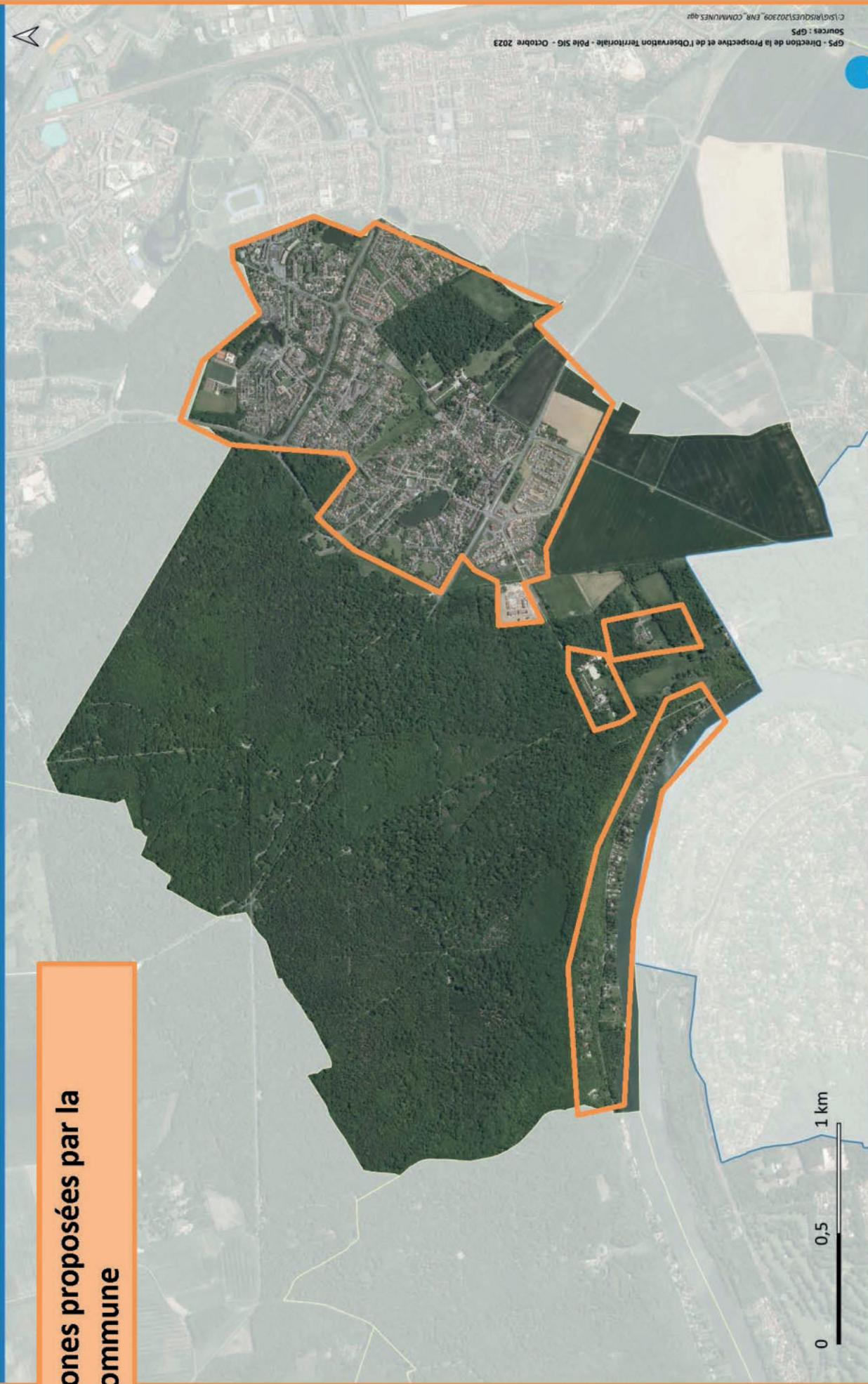
- Non favorable
- intermédiaire
- faible
- important

**Toitures publiques**

**Piscines GPS**

## NANDY - ENR / SOLAIRE - PARKING

### Zones proposées par la commune



Aucun zonage est proposé par la commune





**ÉNERGIES RENOUVELABLES : LE SOLAIRE THERMIQUE  
RÉUSSIR LA TRANSITION ÉNERGÉTIQUE DE MON TERRITOIRE**



ENR&R [ 012221 ] - GÉOTHERMIE DE SURFACE [ 012221-1 ] - RÉCUPÉRATION DE CHALEUR [ 012221-2 ] - BOIS ÉNERGIE [ 012221-3 ] - GÉOTHERMIE PROFONDE [ 012221-4 ] - **SOLAIRE THERMIQUE [ 012221-5 ]** - PHOTOVOLTAÏQUE [ 012221-6 ] - ÉOLIEN TERRESTRE [ 012221-7 ] - RÉSEAU DE CHALEUR [ 012221-8 ] - MÉTHANISATION [ 012221-9 ] - HYDRO-ÉLECTRICITÉ [ 012221-10 ]

Les communes sont des acteurs essentiels à la mise en œuvre de la loi relative à l'accélération de la production d'énergies renouvelables. Elles ont un rôle majeur à jouer dans le développement de ces filières nécessaires à la lutte contre le changement climatique et au renforcement de notre souveraineté énergétique. Ce jeu de fiches présente la diversité des énergies renouvelables à développer, leurs intérêts et les enjeux. Elles visent à contribuer aux débats et à la mise en œuvre des objectifs de planification.

**Le solaire thermique, comment ça marche ?**

Un panneau solaire thermique permet de convertir le rayonnement du soleil en énergie calorifique. Le fluide caloporteur qui circule à l'intérieur (mélange d'eau et d'antigel) est réchauffé et rejoint ensuite le ballon de stockage pour transférer sa chaleur.

Le panneau solaire thermique doit être distingué du panneau photovoltaïque qui permet de produire de l'électricité.



**Production 2021**  
(France métropolitaine)  
**1,3 TWh :**  
(+4 % par rapport à 2020).

**Objectifs de consommation**

visés par la Programmation Pluriannuelle de l'Énergie - PPE pour la métropole à l'horizon 2028 (consommation finale) :

**1,85 à 2,5 TWh**

Objectif pour l'outre-mer à horizon 2028 (consommation finale) :

**+615,4 GWh** (par rapport à 2015)



**Émissions de CO<sub>2</sub>**  
(installation sud de la France)

**8 g CO<sub>2</sub>/kWh** (capteur seul)  
**60 g CO<sub>2</sub>/kWh** (avec stockage)

**Coût du MWh produit**

**135 - 200 € ht**  
(en toiture : collectif + tertiaire) et

**57- 106 € ht**  
(au sol : collectif + industrie)



**Emprise au sol** (centrales au sol)

**0,33 à 0,5 ha/MWh.an**



**Emplois**

**2 520**  
ETP (fin 2020)

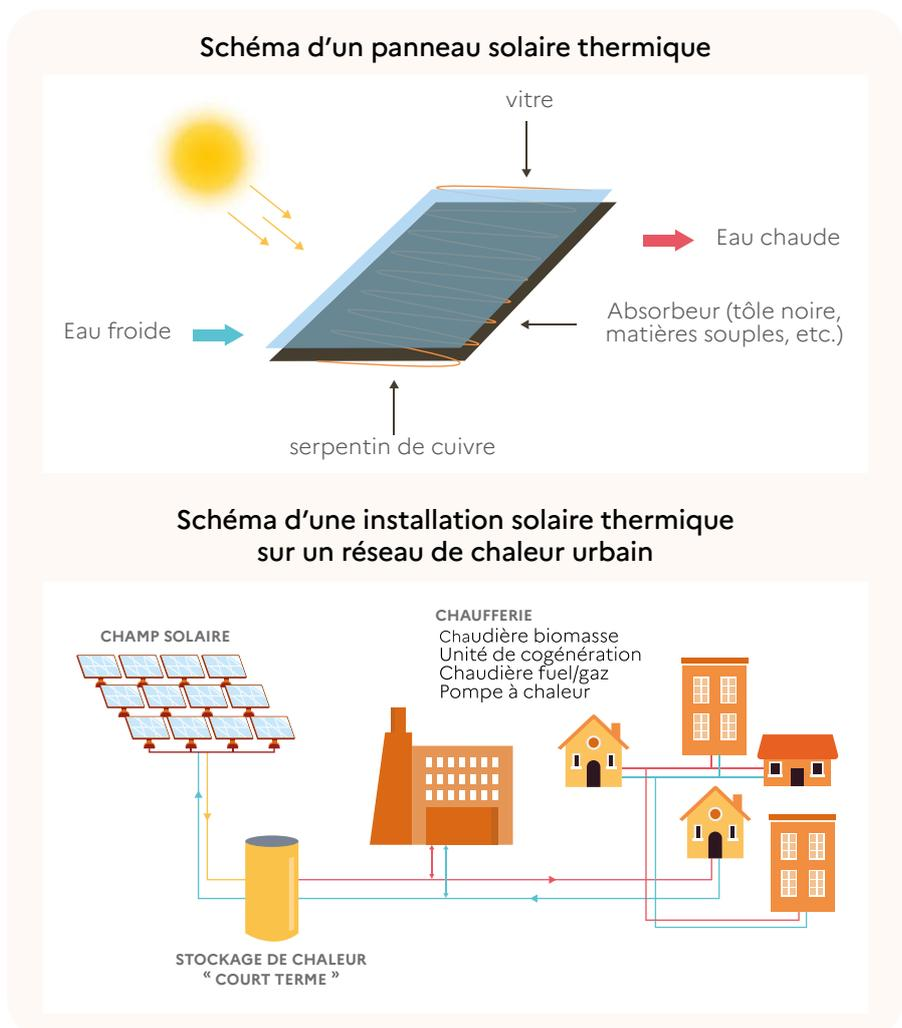


# ? De quoi parle-t-on ?

Les panneaux solaires thermiques permettent de produire de la chaleur qui peut être valorisée pour différentes applications : la production d'eau chaude sanitaire (ECS), le chauffage de bâtiments, la fourniture de chaleur pour l'industrie et l'agriculture, l'alimentation de réseaux de chaleur.

Les panneaux solaires thermiques sont généralement installés en toiture ou en ombrières sur les bâtiments. Pour des projets de plus grande taille, ils peuvent être placés au sol et constituer un champ solaire.

Dans le cas d'une alimentation d'un réseau de chaleur, la chaleur est collectée au travers des capteurs solaires puis transportée par un fluide caloporteur dans un circuit hydraulique, comportant généralement un ou plusieurs ballons de stockage. Cette production thermique permet de diversifier le mix énergétique des réseaux de chaleur et peut être complémentaire d'une production de chaleur par biomasse ou géothermie.



## 🎯 Enjeux et perspectives

Disponible partout en France, la chaleur solaire est une solution fiable et performante qui peut fournir une part importante des besoins d'eau chaude sanitaire tout en garantissant une stabilité à long terme du coût de la chaleur.

Le potentiel de développement et d'utilisation du solaire thermique est significatif. Dans l'industrie, 30 % de l'énergie finale consommée pour des températures de moins de 200 °C seraient ainsi compatibles avec un système solaire thermique. Et pour alimenter les réseaux de chaleur, les dimensionnements les plus courants des installations permettent de couvrir environ 80 % des besoins de chaleur en période estivale, essentiellement d'eau chaude sanitaire.

Correctement dimensionnés et bien entretenus, les capteurs solaires thermiques certifiés peuvent durer de 20 à 30 ans, et leur mise en œuvre ainsi que leur maintenance favorisent l'emploi local.

Sur le volet environnemental, l'impact carbone d'un kWh de production solaire thermique figure parmi les plus faibles des technologies de production de chaleur :

- 8 g CO<sub>2</sub>/kWh pour le capteur seul ;
- 60 g CO<sub>2</sub>/kWh si on y inclut le dispositif de stockage associé (et cette valeur décroît avec la taille de l'installation).

Sur la période 2018-2020, le marché du bâtiment neuf représentait environ 80 % des installations de solaire thermique collectif. Le coût d'installation au m<sup>2</sup> (hors grandes installations) varie de 700 à 900 € selon la taille des installations et la prise en compte de l'appoint et du stockage.

Malgré son potentiel et les mécanismes de soutien public pour accompagner son développement (*Ma Prime Renov'*, *Fonds chaleur*, réglementation thermique, etc.), le marché français du solaire thermique a connu une décennie de décroissance entre 2008 et 2017. Les efforts de relance de la filière engagés depuis 2018 se sont concentrés autour d'une amélioration de la qualité des installations et de la qualification de nouveaux acteurs.

Deux modèles économiques sont aujourd'hui utilisés pour le financement de projets solaires thermiques : l'investissement en propre ou le tiers investisseur. Dans ce dernier cas, la conception de l'installation, le financement du matériel et des travaux, la construction et la gestion opérationnelle de l'installation sont portés par un tiers-investisseur pour le compte de son client (industriel, collectivité, bailleur). Le client final signe avec ce tiers investisseur un contrat d'achat de la chaleur à un tarif et sur une période donnée.



## Quel intérêt pour mon territoire ?



### ÉNERGIE LOCALE ET USAGES MULTIPLES

Le solaire thermique est une énergie renouvelable locale et accessible partout. L'usage de sa production est multiple (ECS, chauffage) que ce soit pour des bâtiments collectifs ou tertiaires, ainsi que pour le secteur industriel.



### EMPLOIS LOCAUX

Les projets de solaire thermique contribuent au développement de filières d'emplois spécifiques et non délocalisables liés notamment à la conception, à la mise en œuvre et à la maintenance des installations.



### AUTOCONSOMMATION / SÉCURISATION DU COÛT DE LA CHALEUR CONSOMMÉE

La chaleur produite à fin d'eau chaude sanitaire ou de chauffage est directement consommée à proximité de l'installation (au sein de bâtiments collectifs ou tertiaires) ou par un industriel. Elle permet de réduire la facture énergétique - notamment lorsqu'elle vient se substituer au gaz - et contribue à sécuriser dans le temps le coût de la chaleur.



## Que puis-je faire en tant qu'élu.e ?

1

### ÉVALUER & DIMENSIONNER...

S'interroger sur l'intérêt d'installer du solaire thermique : **évaluer les besoins en chaleur actuels et futurs** de la collectivité (ECS et chauffage, pour les bâtiments communaux, les réseaux de chaleur, les industriels à proximité...).

2

### S'ENTOURER...

**Faire appel à des professionnels qualifiés** tout au long du projet (bureau d'étude RGE 20.10 et 20.14, Installateur Qualisol, Exploitant formé SOCOL exploitant).

3

### S'ENGAGER...

**Donner l'exemple** en permettant la réalisation de projets sur un ou des bâtiments publics.

4

### AGIR AVEC MÉTHODE...

**Respecter la chronologie de projet** (étude de faisabilité > conception et mise en œuvre > mise en service > suivi/maintenance) : le fonctionnement optimal dans le temps de l'installation nécessite une étape de dimensionnement précise et un suivi régulier.



## Idées reçues et sujets de débat

### USAGES DU SOLAIRE THERMIQUE :

En 2020, les installations de solaire thermique contribuaient :

- à la production d'ECS (71 % des m<sup>2</sup> installés) ;
- à la production de chaleur pour des process industriels (25 %) ;
- au chauffage de bâtiments (3 %) ;
- à l'alimentation de réseaux de chaleur (1 % - part marginale qui devrait augmenter avec le temps).

### LOCALISATION DES INSTALLATIONS :

Le solaire thermique n'est pas uniquement réservé aux régions du sud de la France. L'ensemble du territoire peut accueillir des installations solaires thermiques avec des niveaux de productivité suffisants.

### PRODUCTION DES CAPTEURS :

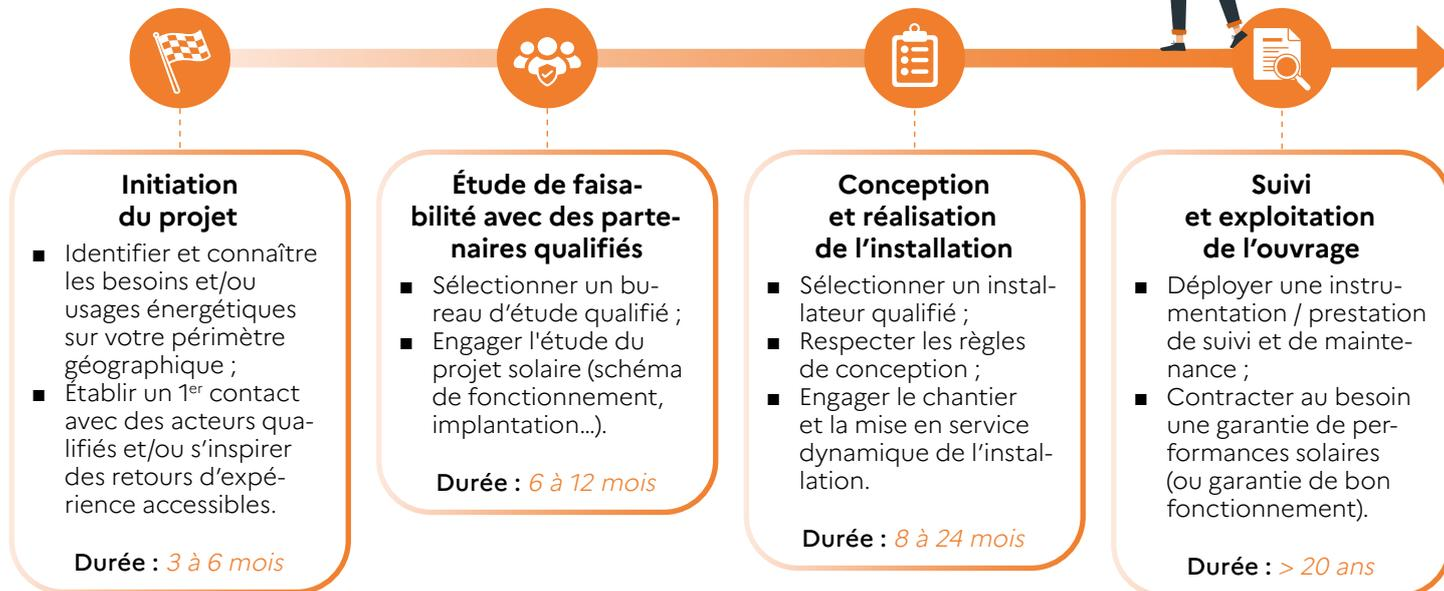
La majorité des capteurs solaires thermiques installés en France provient d'Europe. De nombreux fabricants européens (autrichiens, allemands, espagnols, français) fournissent l'essentiel du marché européen en solaire thermique.



# Grandes étapes de projet



Le projet se déroule en 4 étapes :



À travers le dispositif du Fonds Chaleur, l'ADEME propose des aides pour financer l'étude de faisabilité et de conception/mise en œuvre de la solution thermique. Les acteurs de la filière (SOCOL) ont également développé une série de recommandations, guides et outils

permettant aux commanditaires de s'assurer du bon déroulement d'un projet en solaire thermique collectif, étape par étape. Parmi les recommandations : la mise en œuvre d'une démarche de commissionnement dès la conception du projet.

## Chiffres clés

Indicateurs énergétiques ⚡		Indicateurs économiques €	
Installations en services (en 2021)	3 646 400 m <sup>2</sup>	Durée de vie d'une installation	20 à 30 ans
Surfaces installées annuellement (en 2021)	136 520 m <sup>2</sup>	Temps moyen de développement d'un projet	1 à 2 ans (petites et moyennes installations)
Couverture des besoins de chaleur	jusqu'à 80 % des besoins (en période estivale)		3 à 5 ans (grandes installations)

**Ressources**

Approfondissez votre réflexion et passez à l'action avec des témoignages, méthodes, chiffres clés...



ademe.fr



012221-5

# **MÉTHANISATION**

Aucun zonage est proposé par la commune





**ÉNERGIES RENOUVELABLES : LA MÉTHANISATION  
RÉUSSIR LA TRANSITION ÉNERGÉTIQUE DE MON TERRITOIRE**



ENR&R [ 012221 ] - GÉOTHERMIE DE SURFACE [ 012221-1 ] - RÉCUPÉRATION DE CHALEUR [ 012221-2 ] - BOIS ÉNERGIE [ 012221-3 ] - GÉOTHERMIE PROFONDE [ 012221-4 ] - SOLAIRE THERMIQUE [ 012221-5 ] - PHOTOVOLTAÏQUE [ 012221-6 ] - ÉOLIEN TERRESTRE [ 012221-7 ] - RÉSEAU DE CHALEUR [ 012221-8 ] - **MÉTHANISATION [ 012221-9 ]** - HYDRO-ÉLECTRICITÉ [ 012221-10 ]

Les communes sont des acteurs essentiels à la mise en œuvre de la loi relative à l'accélération de la production d'énergies renouvelables. Elles ont un rôle majeur à jouer dans le développement de ces filières nécessaires à la lutte contre le changement climatique et au renforcement de notre souveraineté énergétique. Ce jeu de fiches présente la diversité des énergies renouvelables à développer, leurs intérêts et les enjeux. Elles visent à contribuer aux débats et à la mise en œuvre des objectifs de planification.

**La méthanisation,  
comment ça marche ?**

Le processus de méthanisation permet de produire un biogaz à partir de la fermentation de déjections d'animaux d'élevage, de sous-produits et résidus de cultures, de biodéchets, etc. Ce gaz est ensuite utilisé pour produire de l'énergie sous forme de biométhane, d'électricité, de chaleur ou encore de biocarburant pour faire fonctionner des véhicules.



**Production 2021  
de biogaz**  
**11 TWh**  
soit 4,4 % du mix de production  
d'énergies d'origines renouvelables.

**Objectifs de production**

visés par la Programmation Pluriannuelle de l'Énergie - PPE  
à l'horizon 2028 (consommation finale de biogaz) :

**24 à 32 TWh / an**



**Émissions de CO<sub>2</sub>**  
**23 - 44 g eqCO<sub>2</sub>/kWh**



**Coût du MWh  
de biométhane produit**  
**90 - 125 € ht/MWh**  
(en 2022)



**60 - 80 € ht/MWh**  
(objectif PPE à horizon 2028)



**Emprise moyenne au sol**  
**1,1 ha/MWh.an**  
en cogénération  
**2,2 ha** pour l'injection



**Emplois**  
**4 420**



ETP directs (2020)

## ? De quoi parle-t-on ?

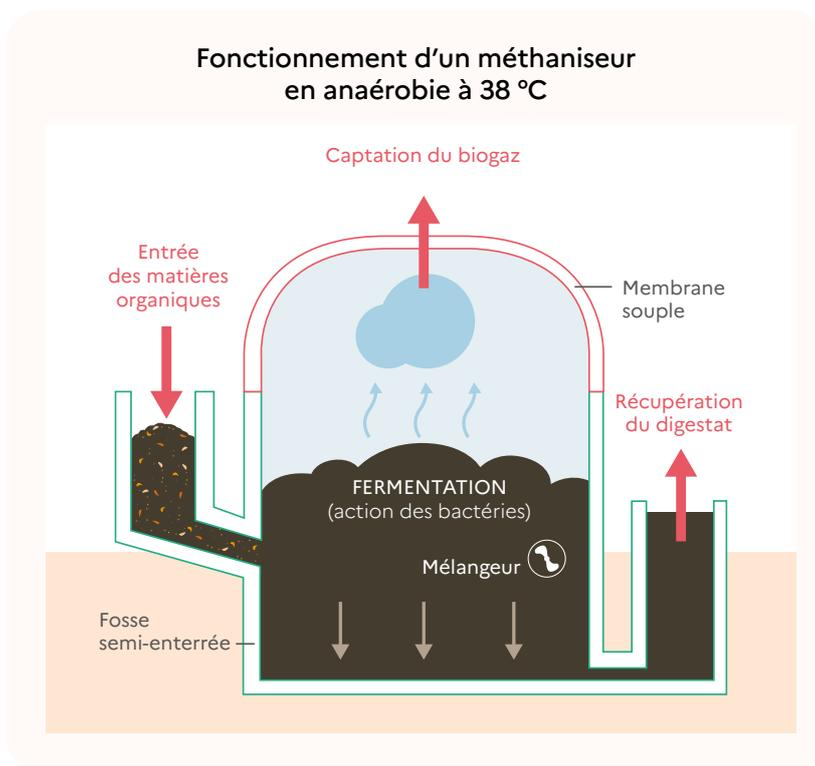
La méthanisation est un processus de production de biogaz par fermentation de matière organique en l'absence d'oxygène (anaérobie) et sous l'effet de la chaleur<sup>1</sup>. C'est une **source d'énergie non continue et stockable**.

Le biogaz produit peut être valorisé de nombreuses manières, sur ou hors des exploitations :

- En biométhane injecté dans le réseau après purification ;
- Par cogénération : production simultanée de chaleur et d'électricité ;
- Par production de chaleur seule ;
- Par production de biocarburant bioGNV.

Il existe plusieurs types d'installations :

- **Les installations à la ferme**, qui représentent 68 % du parc. Elles permettent le traitement des effluents d'élevage, des déchets agricoles voire de biodéchets, ainsi qu'une diversification des activités des exploitations en produisant de l'énergie (électricité ou biométhane) ;
- **Les installations centralisées**, qui - en plus de la production énergétique - assurent le traitement des déchets organiques du territoire : biodéchets de la collectivité, déchets agricoles, déchets industriels... ;
- **Les industries agroalimentaires** qui traitent leurs propres effluents organiques pour autoconsommer le biogaz produit en chaleur dans leur process industriel ;
- **Les stations d'épuration urbaines** qui choisissent la méthanisation pour réduire la charge organique et le volume des boues. Le biogaz produit y est souvent autoconsommé, mais les plus grandes unités optent de plus en plus souvent pour l'injection du biométhane produit ;
- Enfin, certaines collectivités développent un **modèle de méthanisation 100 % biodéchets des citoyens**, sous réserve d'un gisement suffisant.



1. <https://bibliothèque.ademe.fr/produire-autrement/5026-la-methanisation-en-10-questions-9791029718694.html>  
et <https://bibliothèque.ademe.fr/energies-renouvelables-reseaux-et-stockage/6503-avis-technique-methanisation.html>

## 🎯 Enjeux et perspectives

La méthanisation est une énergie renouvelable dont le fonctionnement en économie circulaire est particulièrement lisible. Elle repose sur le traitement biologique d'une ressource locale, une valorisation énergétique locale et un retour au sol des digestats (résidus, ou déchets « digérés » après méthanisation des déchets organiques). Ces derniers peuvent être utilisés comme fertilisants en remplacement d'engrais minéraux. Lorsqu'elle est intégrée dans un système agroécologique, la méthanisation est ainsi un atout pour les territoires en réponse à leurs besoins tant énergétiques qu'agronomiques. Elle est aussi la seule énergie renouvelable à avoir atteint ses objectifs PPE en 2022.

Dans les scénarios *Transition(s) 2050* de l'ADEME, la méthanisation pourrait injecter jusqu'à 110 TWh /an dans les réseaux et assurer ainsi 70 % du niveau de consommation de gaz, sous condition d'une réduction de la consumma-

tion globale de gaz<sup>2</sup>. Dans ce cadre, les gisements agricoles seraient à l'origine de 90 % du biogaz produit.

La majorité des projets mis en service ces dernières années ont d'ailleurs choisi de valoriser le biogaz produit en l'injectant sous forme de biométhane dans le réseau de gaz. La faisabilité économique des projets repose notamment sur les tarifs d'achat du biométhane, garantis par l'État sur une durée de 15 ans. Mais d'autres modèles alternatifs de contrats émergent, avec une mise en relation directe d'un producteur et d'un consommateur d'énergie.

Toutefois, la cogénération reste intéressante dès lors qu'il est possible de valoriser efficacement la chaleur produite. L'équilibre économique du projet peut alors être complété avec des aides à l'investissement, des prêts bancaires ou des financements participatifs.

2. Transitions 2050 : <https://www.ademe.fr/les-futurs-en-transition/>



## Quel intérêt pour mon territoire ?



### ÉNERGIE LOCALE & USAGES MULTIPLES

La production locale d'énergie renforce l'autonomie et la résilience énergétique du territoire. La méthanisation permet également de valoriser les déchets du territoire grâce au retour au sol du digestat, ce qui diminue également la consommation d'engrais minéraux sur le territoire.



### EMPLOIS LOCAUX

La méthanisation maintient des emplois non délocalisables par la diversification des activités agricoles, la gestion de l'installation ainsi que la valorisation des déchets et de l'énergie.



### ÉQUITÉ SOCIALE

La méthanisation permet une production d'énergie non intermittente et pour laquelle le coût de production reste stable (contrairement aux énergies fossiles).



## Idées reçues et sujets de débat

### CONCURRENCE AVEC L'ALIMENTATION :

En France, l'utilisation en méthanisation de cultures principales est plafonnée à 15 % sur le plan réglementaire. La priorité est donnée aux effluents d'élevages, aux déchets et résidus agricoles et aux biodéchets.

### ODEURS :

Le procédé de méthanisation produit peu d'odeurs en lui-même. Comme pour toute installation de traitement des déchets, l'attention doit être portée sur le transport et la manipulation, opérations émettrices d'odeurs.

### TRAFIC ROUTIER :

L'installation d'un site de méthanisation implique le plus souvent une augmentation du trafic limitée en moyenne à 1 ou 2 passages de camions par jour. Le choix de la zone et du dimensionnement de l'installation doit être cohérent avec les infrastructures routières en place.

### PAYSAGE :

L'impact des installations de méthanisation sur les paysages peut être largement limité par l'enfouissement partiel des infrastructures, le choix de l'emplacement du site et les aménagements.

### APPROVISIONNEMENT :

Si les intrants des méthaniseurs sont principalement des effluents d'élevage et des biodéchets, les cultures intermédiaires et les résidus de cultures peuvent constituer un complément utile pour équilibrer les rations. Toutefois, le respect des conditions agro-environnementales de production est une priorité, en production végétale comme en élevage.

### SÉCURITÉ DES SITES :

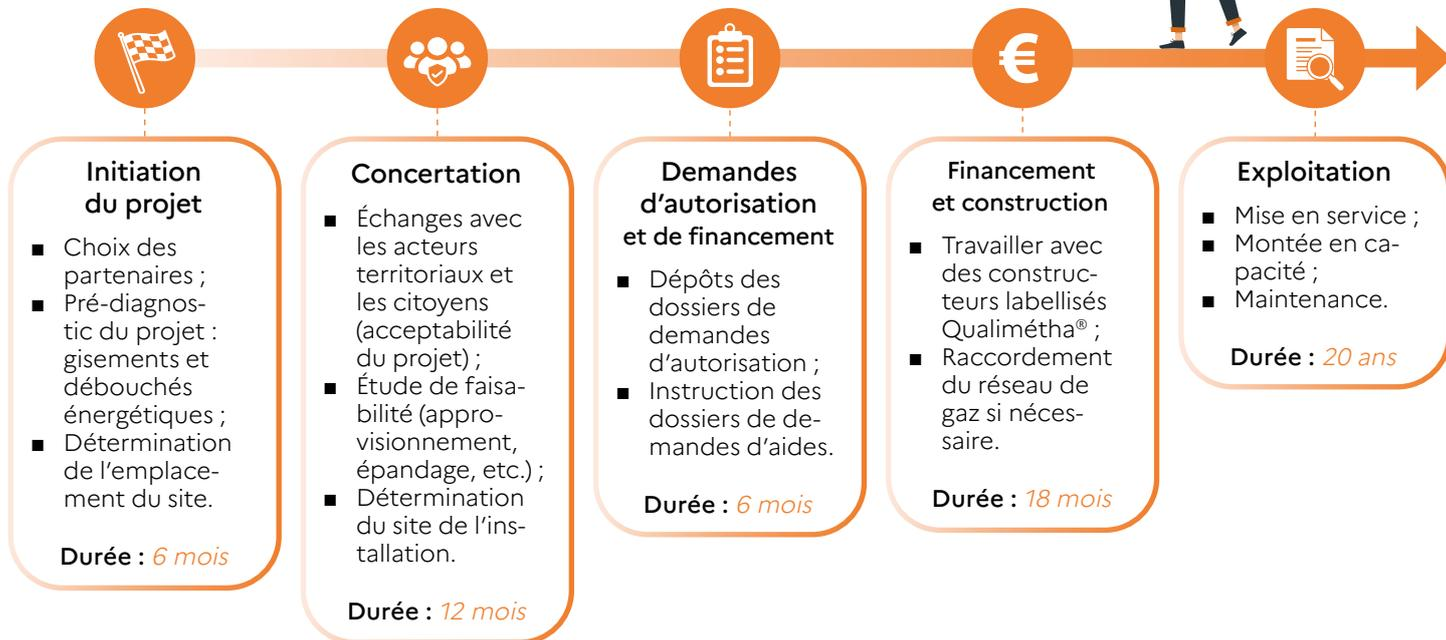
Comme pour toute installation gazière, la réglementation en matière de sécurité est stricte et fait l'objet de contrôles pour limiter les risques.



## Que puis-je faire en tant qu'élu·e ?

- 1 COMMUNIQUER...**  
Mettre en place un plan de communication pour une meilleure intégration et acceptation locale.
- 2 CONCIER... (partiellement visible)**  
Favoriser les démarches de gouvernance locale et/ou de financement participatif pour augmenter l'appropriation et les chances de réussite des projets (exemple : la collectivité peut s'associer dans un projet par participation au capital).
- 3 LOCALISER...**  
Intégrer la valorisation des biodéchets des collectivités en plus des déchets agricoles (retour au sol de la matière organique dans les exploitations agricoles, renforcement du sens des projets pour les citoyens).
- 4 IMPLANTER...**  
Identifier les ressources et le foncier appropriés.
- 5 VALORISER...**  
Consommer au sein de la collectivité l'énergie renouvelable produite : biométhane, électricité, chaleur et/ou bioGNV.

# Grandes étapes de projet



# Chiffres clés

Installations en services (01/2023)	1 494 installations en fonctionnement (hors ISDND - Installations de stockage de déchets non dangereux)
Capacités installées : injection	10 TWh/ an (dont bioGNV)
Capacités installées : cogénération	325 MWe
Capacités installées : production de chaleur	2,5 TWh / an
Temps de développement moyen d'un projet	3 à 5 ans
Durée de vie moyenne d'une installation	> 20 ans

**Ressources**

Approfondissez votre réflexion et passez à l'action avec des témoignages, méthodes, chiffres clés...



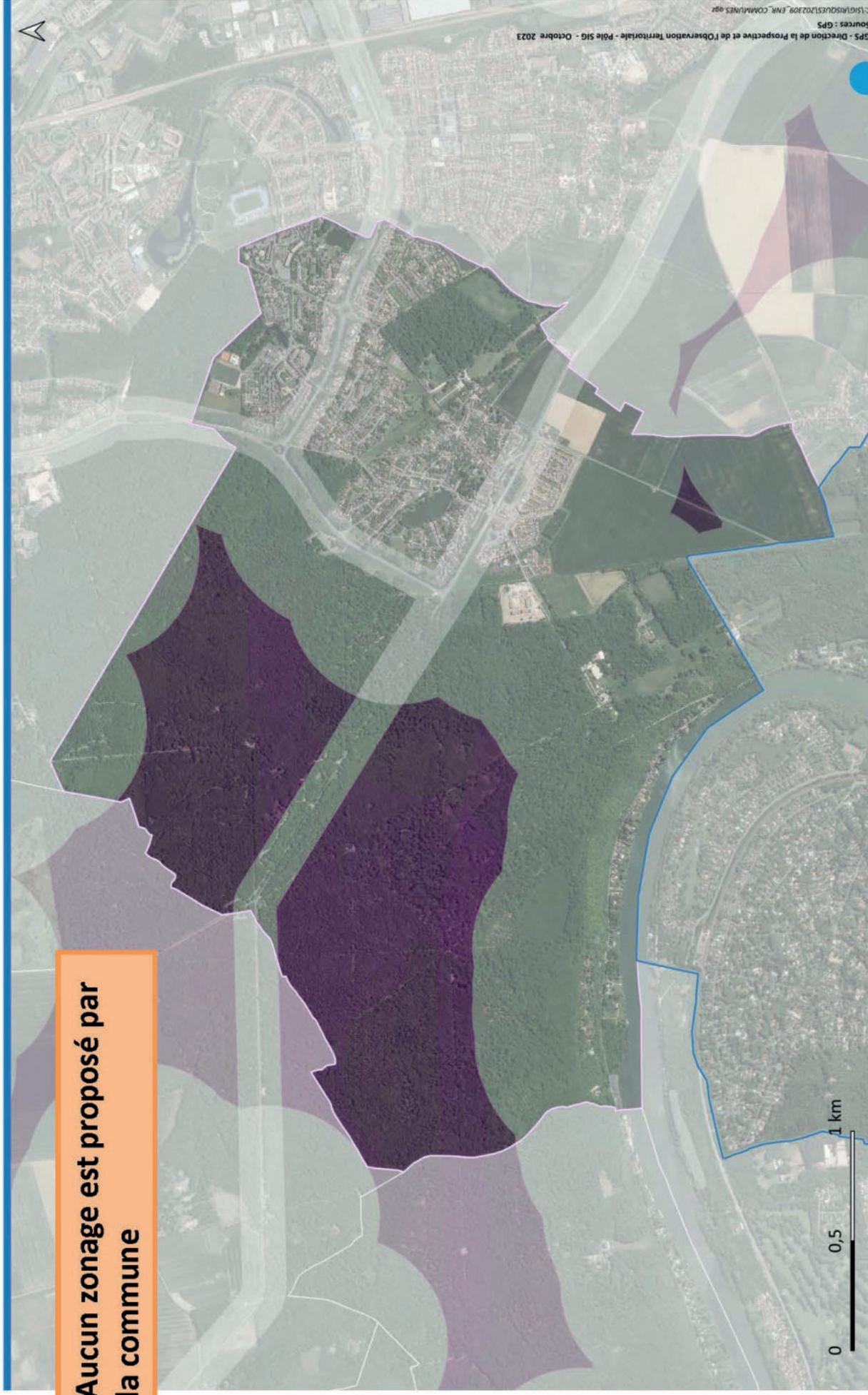
ademe.fr



012221-9

**ÉOLIEN**

Aucun zonage est proposé par la commune





CLÉS POUR AGIR

## ÉNERGIES RENOUVELABLES : L'ÉOLIEN TERRESTRE RÉUSSIR LA TRANSITION ÉNERGÉTIQUE DE MON TERRITOIRE



ENR&R [ 012221 ] - GÉOTHERMIE DE SURFACE [ 012221-1 ] - RÉCUPÉRATION DE CHALEUR [ 012221-2 ] - BOIS ÉNERGIE [ 012221-3 ] - GÉOTHERMIE PROFONDE [ 012221-4 ] - SOLAIRE THERMIQUE [ 012221-5 ] - PHOTOVOLTAÏQUE [ 012221-6 ] - **ÉOLIEN TERRESTRE [ 012221-7 ]** - RÉSEAU DE CHALEUR [ 012221-8 ] - MÉTHANISATION [ 012221-9 ] - HYDRO-ÉLECTRICITÉ [ 012221-10 ]

Les communes sont des acteurs essentiels à la mise en œuvre de la loi relative à l'accélération de la production d'énergies renouvelables. Elles ont un rôle majeur à jouer dans le développement de ces filières nécessaires à la lutte contre le changement climatique et au renforcement de notre souveraineté énergétique. Ce jeu de fiches présente la diversité des énergies renouvelables à développer, leurs intérêts et les enjeux. Elles visent à contribuer aux débats et à la mise en œuvre des objectifs de planification.

### L'éolien terrestre, comment ça marche ?

Une éolienne transforme l'énergie mécanique du vent en électricité grâce à un générateur situé dans le rotor.



**Capacité installée**  
(au 31/12/2022)  
**20,4 GW**  
répartis en plus de  
**9 000 éoliennes**



**Objectifs de capacité**  
visés par la Programmation Pluriannuelle de l'Énergie - PPE  
à l'horizon 2028

**33,2 à 34,7 GW,**  
soit 30 % de la puissance totale installée  
en énergie renouvelable électrique à cette date.



**Émissions de CO<sub>2</sub>**

**12,7 g CO<sub>2</sub>/kWh**  
(sur le cycle de vie)

**93 %**

du poids est totalement recyclable  
(acier, béton, cuivre et aluminium)



**Coût du MWh produit**

**66 € ht/MWh**  
pendant 20 ans (coût complet  
moyen en 2022)

**Inférieur à 55 € ht/MWh**  
(coût complet à horizon 2030)



**Emprise au sol**

**0,12 à 0,19 ha/MW**  
(surface artificialisée)



**Emplois**

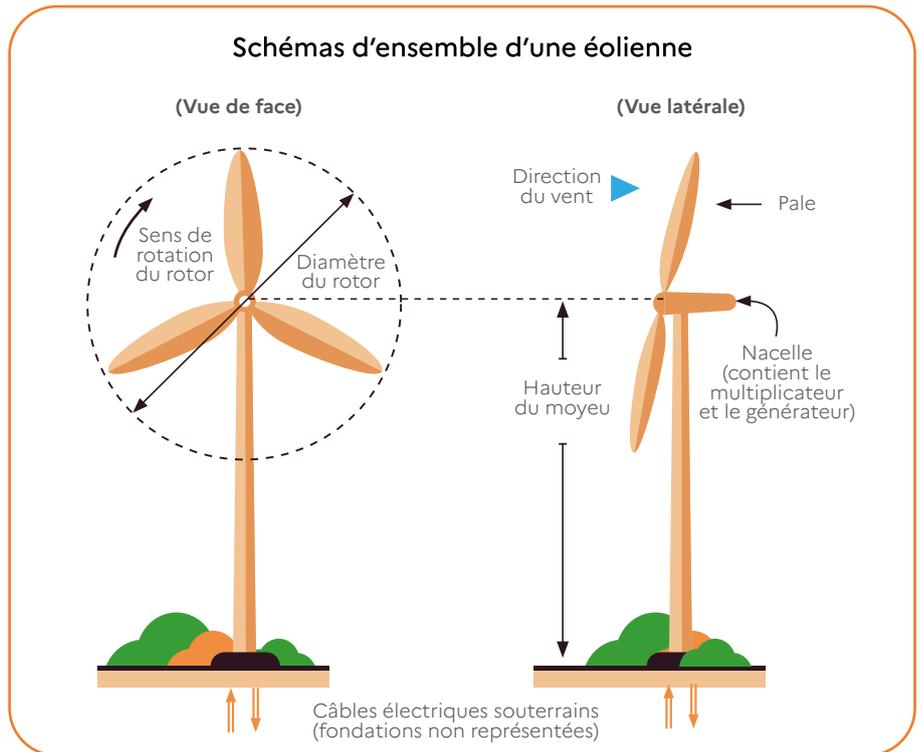
**12 700**  
ETP directs



## ? De quoi parle-t-on ?

Les pales d'une éolienne captent la force du vent. Elles font tourner un axe - le rotor - qui se positionne toujours face au vent, à la vitesse de 10 à 25 tours par minute. L'énergie mécanique ainsi créée est transformée en énergie électrique par un générateur situé à l'intérieur de l'éolienne. Cette électricité est ensuite injectée dans le réseau électrique.

Une éolienne se caractérise par sa puissance nominale. En France, la plupart des éoliennes terrestres installées ont une puissance unitaire de 2 à 4,5 MW, pour un diamètre de rotor compris entre 75 et 150 m et une hauteur totale comprise entre 100 et 200 m.



## 🎯 Enjeux et perspectives

La filière éolienne constitue la seconde source de production d'électricité d'origine renouvelable en France (après l'hydraulique). Le taux de couverture moyen de la consommation électrique par la production éolienne est ainsi de 8,3 % en 2022.

Une majorité des projets sont mis en œuvre par des développeurs qui portent l'ensemble des étapes de réalisation d'un parc. Un projet éolien peut également être développé à l'initiative des citoyens et de la collectivité. Lors d'un portage conjoint entre développeur privé et collectif de citoyens et/ou collectivité, on parle de co-développement.

L'essor de la filière éolienne date du début des années 2000. Les premiers projets arrivant aujourd'hui au terme de leur durée d'exploitation, les exploitants peuvent alors mettre en œuvre du « repowering » (renouvellement des parcs éoliens). Cette opération consiste à remplacer les éoliennes existantes par des éoliennes plus récentes, qui peuvent être plus hautes et plus puissantes si la réglementation le permet. Le « repowering » est une opportunité qui permet de reconfigurer et optimiser un parc, en utilisant une infrastructure déjà intégrée dans le territoire.





# Quel intérêt pour mon territoire ?



## REVENUS FISCAUX

L'IFER (Imposition Forfaitaire des Entreprises de Réseaux) représente le montant le plus important versé par une société de projet éolien.

En 2023, il représente chaque année 8 160 € par MW installé, répartis entre le bloc communal et le département. Ces recettes fiscales permettent de financer des projets locaux : enfouissement de lignes électriques, rénovation de bâtiments communaux, création de maison médicale, entretien d'espaces naturels, etc.



## EMPLOIS LOCAUX

Plus de 12 000 personnes travaillant en France dans le secteur éolien fin 2020, dont une part importante à proximité des parcs (construction et exploitation). L'éolien est une filière pourvoyeuse d'emplois dans des domaines et des qualifications variées : génie civil, génie électrique, maintenance, expertise technique.



## ÉCONOMIES SUR LES FACTURES

Grâce à l'éolien terrestre implanté sur son territoire, la collectivité peut obtenir des tarifs d'électricité concurrentiels et stables sur le long terme pour les parcs hors du soutien public. C'est possible par l'intermédiaire d'un contrat d'achat direct d'électricité (PPA) passé entre la collectivité et un producteur d'électricité ou au sein d'une opération d'autoconsommation collective.

La collectivité peut également prendre part à la gouvernance d'un projet éolien sur son territoire (projet citoyen) et obtenir des retombées économiques provenant de la vente de l'électricité.



# Que puis-je faire en tant qu'élu.e ?

1

### S'INFORMER...

Contactez le réseau **Les Générateurs de sa région**. Mis en place en 2022, il apporte conseils et informations aux élus et communes pour le développement de projets éoliens (en particulier durant la phase amont).

Contact : <https://lesgenerateurs.ademe.fr/>

2

### ÉVALUER...

Identifier les **zones de développement potentielles** sur la commune et informer les administrés (propriétaires-exploitants en particulier) qui peuvent être concernés par ce potentiel local.

3

### CONCERTER...

Associer **l'ensemble des parties prenantes** (dont l'EPCI) aux décisions du Conseil municipal. L'élu est le garant du dialogue démocratique local : l'intérêt général doit être le fil conducteur de la concertation et de la prise de décision.

4

### FINANCER...

Encourager au plus tôt **l'ouverture du capital** des projets et impulser une dynamique de co-développement (développeur, collectivité, citoyens) dans le montage, la gouvernance et/ou le financement du projet.

Contact : <https://energie-partagee.org/>

5

### S'INFORMER...

Présenter aux porteurs de projet les **enjeux environnementaux locaux** connus (ou relevés par des experts ou citoyens) pour qu'ils soient considérés lors de l'élaboration de l'étude d'impacts. Pour anticiper les enjeux paysagers, un « plan de paysage » peut être réalisé par la commune (ou l'échelon territorial pertinent).



# Idées reçues et sujets de débat

## COÛTS :

L'éolien terrestre en France est l'une des sources de production d'électricité aux coûts complets de production les plus faibles avec à 66 €/MWh en 2022, coûts de raccordement compris.

## « TEMPS DE RETOUR ÉNERGÉTIQUE » :

Outre un contenu carbone faible, l'éolien terrestre a l'un des temps de retour énergétique parmi les plus courts. L'énergie nécessaire à la construction, l'exploitation et le démantèlement d'une éolienne est compensée par sa production d'électricité en 12 mois seulement.

## VARIABILITÉ DE PRODUCTION :

En France, une éolienne tourne en moyenne entre 75 % et 95 % du temps : un ratio non négligeable. Le facteur de charge moyen (rapport entre la puissance moyenne effectivement délivrée et la puissance nominale installée) est de 23,5 %.

## BRUIT :

Les éoliennes émettent un bruit de fond en basses fréquences (20 Hz à 100 Hz) en raison des vibrations mécaniques entre les composants de l'éolienne et du souffle du vent dans les pales. À 500 m (distance minimale entre une éolienne et une habitation), ce bruit est généralement inférieur à 35 décibels, soit celui d'une conversation à voix basse.

Les émissions sonores des éoliennes sont réglementées et contrôlées afin d'éviter toute nuisance à proximité des parcs : la réglementation prévoit des campagnes de mesure de bruit et autorise l'obligation de bridage en cas de dépassement.

## BIODIVERSITÉ :


Les développeurs de projets sont tenus, lors de la définition de leur projet, de respecter la séquence « ERC » :

- « **Éviter** » au maximum les impacts (éviter des zones les plus impactantes) ;
- « **Réduire** » ceux qui ne peuvent être évités (hauteurs de garde au sol suffisantes et bridage des machines) ;
- « **Compenser** » les impacts résiduels (mesures dépendant des espèces et habitats concernés) ;

Il est également possible de moduler le fonctionnement des éoliennes lors des périodes de passages de certaines espèces (chiroptères, oiseaux migrateurs, etc.).

## USAGE DES SOLS :

L'éolien terrestre n'entre pas en concurrence avec les activités agricoles. Les seules surfaces réservées ne permettant pas d'autre usage des sols se limitent aux fondations et aux aires de servitude (chemins d'accès, etc.).



## PAYSAGES :

Comme toute installation industrielle, l'éolien impacte le paysage. C'est pour y répondre que l'étude d'impacts comprend systématiquement un volet relatif aux paysages. Sur ce sujet, il convient de veiller à la cohérence de l'échelle paysagère utilisée (commune, EPCI, Parc Naturel Régional, etc.) pour évaluer l'intégration du projet. L'enquête publique réalisée dans le cadre du développement des parcs est l'occasion de recueillir les avis des riverains sur ce sujet.

## SANTÉ HUMAINE ET ANIMALE :

Les récents rapports de l'Agence nationale de sécurité sanitaire de l'alimentation, de l'environnement et du travail (ANSES) ne montrent « aucun dépassement des seuils d'audibilité (humaine) dans les domaines des infrasons et basses fréquences sonores ». Dans deux élevages étudiés, il précise qu'il est « hautement improbable voire exclu que la mise en place des éoliennes ait conduit à générer les troubles objectivés (mammites, qualité du lait, baisse de production de lait, troubles de reproduction dans les deux élevages, mortalités) ».

L'ANSES recommande de mener des études complémentaires, notamment épidémiologiques, pour éclairer davantage le débat.

## VALEUR FONCIÈRE :

L'impact d'une éolienne sur la valeur foncière est comparable à celui d'autres infrastructures industrielles (pylônes électriques, antennes relais...). Une étude ADEME portant sur 1,5 million de transactions immobilières (2015-2020) montre une baisse des prix fonciers de -1,5 % dans un rayon de 5 km autour d'une éolienne, et aucun effet au-delà.

# Grandes étapes de projet

Depuis 2011, les projets éoliens sont soumis au régime des Installations Classées pour la Protection de l'Environnement (ICPE) :

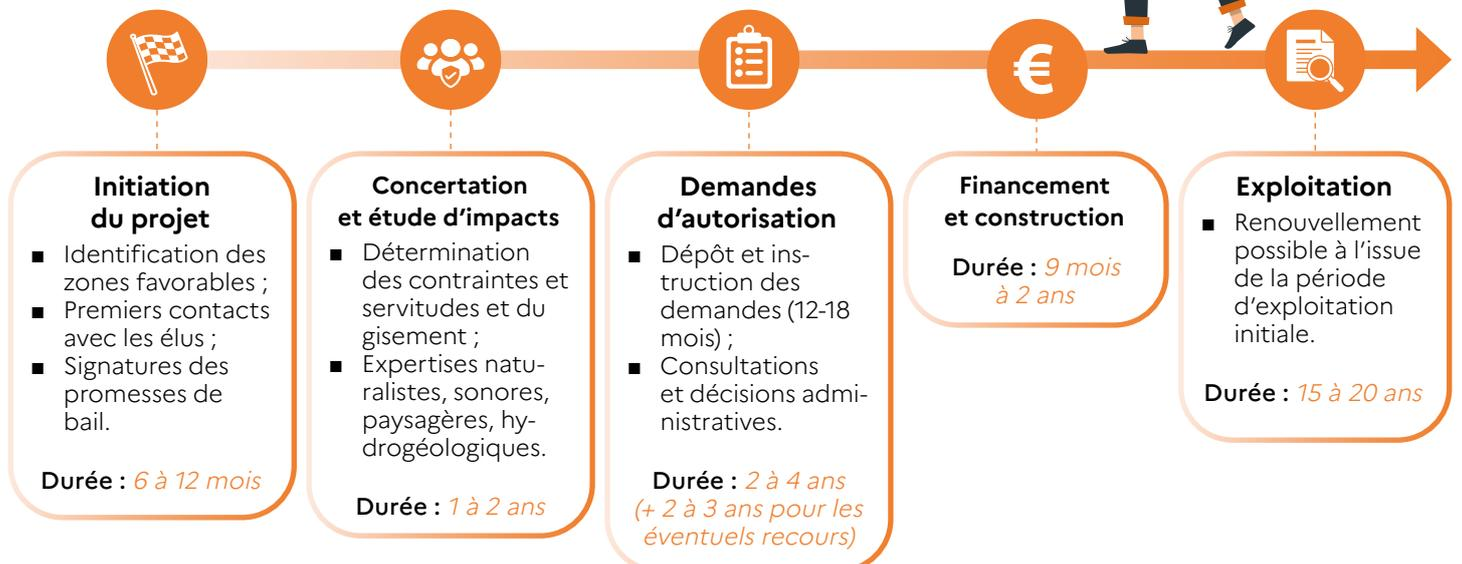

- ils doivent être distants au minimum de 500 m des habitations ;
- des études préalables sont obligatoires avant chaque projet ;
- un suivi environnemental doit être organisé.

L'étude d'impact et l'étude de dangers doivent évaluer les effets du projet sur l'environnement (impact paysager, impacts sur la biodiversité, bruit, etc.) et les impacts sur les riverains (enquête publique). L'enquête publique fait l'objet d'un rapport pris en compte dans l'instruction de la demande d'autorisation.

Avant le dépôt d'un dossier de demande d'autorisation, le développeur doit obligatoirement consulter le maire de la commune d'implantation du projet, et répondre formellement à ses observations en lui présentant les éventuelles évolutions du projet.

Après l'enquête publique, le préfet prend sa décision par voie d'arrêté préfectoral et peut fixer des prescriptions complémentaires et compensatoires (éloignement, niveau de bruit, contrôles réguliers, plantations d'écrans, etc.).

Les éventuels contentieux sont traités en premier et dernier ressort devant la Cour administrative d'appel.





# Cadre général des dispositifs de soutien à l'éolien

Pour favoriser leur développement, les parcs éoliens bénéficient de divers dispositifs de soutien public :

- Les guichets ouverts accordent un droit à bénéficier d'un soutien sans mise en concurrence préalable. Ce soutien est restreint aux projets de 6 machines de 3 MW unitaires maximum.
- Les procédures de mise en concurrence sous forme d'appels d'offres.

Le soutien est réalisé sous la forme d'un complément de rémunération, qui consiste à verser au producteur la différence entre un prix cible (tarif d'achat fixe sur la durée du contrat, soit 20 ans) et le prix du marché spot de l'électricité, lorsque cette différence est positive. Si cette différence est négative, le producteur la reverse à l'État.

Les projets doivent avoir obtenu leur autorisation environnementale pour pouvoir bénéficier du soutien public.



## Chiffres clés

### INDICATEURS ÉNERGÉTIQUES ⚡

Croissance prévue à horizon 2028 par rapport à 2022 (PPE en vigueur)	Équivalents logements alimentés (en considérant une consommation de 4 500 kWh/an/foyer)	Temps de développement du projet	Durée de vie moyenne des installations	Consommation couverte par l'éolien en 2022
+ 63 à + 70 %	1 200 équivalents logements alimentés par une éolienne de 3 MW	Supérieur à 5 ans	20 ans prolongeables grâce au repowering (remplacement des éoliennes)	8,3 %

### INDICATEURS ÉCONOMIQUES €

#### Retombées économiques

Part de la valeur ajoutée France en 2022	Part de la valeur ajoutée UE en 2022
Jusqu'à 100 % sur les phases de développement et mise en service. 14 % sur la fabrication.	94 % sur la phase de fabrication



#### Ressources

Approfondissez votre réflexion et passez à l'action avec des témoignages, méthodes, chiffres clés...



ademe.fr



012221-7